2020年12月期
第1四半期決算説明会

STOCK CODE：9449

GMO INTERNET

グループ代表　熊谷 正寿
取締役副社長　安田 昌史

2020年5月12日

はじめに

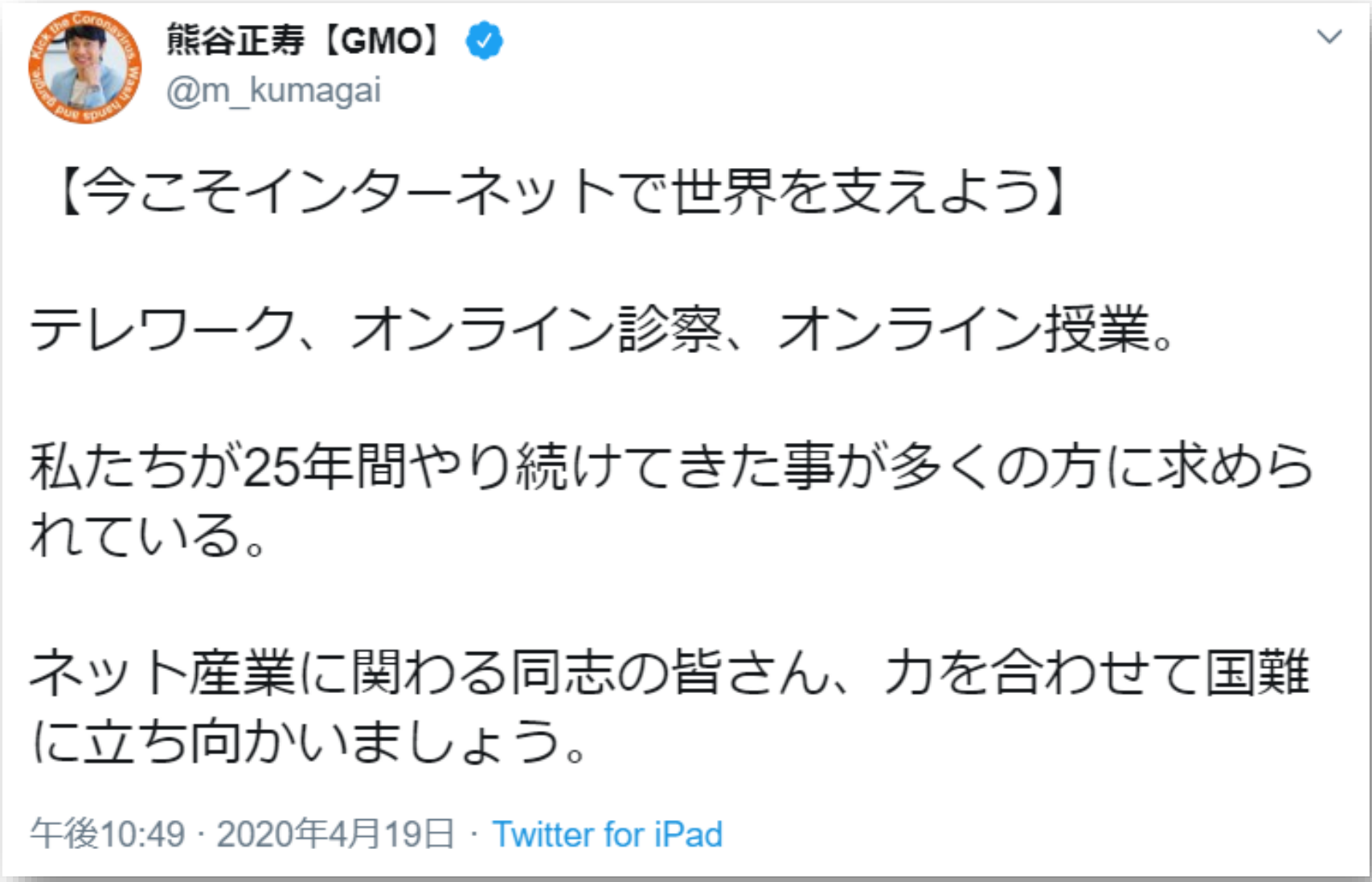
熊谷正寿【GMO】
@m_kumagai
【今こそインターネットで世界を支えよう】
テレワーク、オンライン診察、オンライン授業。
私たちが25年間やり続けてきた事が多くの方に求められている。
ネット産業に関わる同志の皆さん、力を合わせて国難に立ち向かいましょう。
午後10:49 · 2020年4月19日 · Twitter for iPad

はじめに｜COVID-19の事業活動への影響（Q1）

	評価	ポジティブ	ネガティブ
インフラ		• **「新しい生活様式」への変化** →アクセス/クラウド・ホスティング/セキュリティ • **巣ごもり消費の拡大** →EC支援/決済	• **大手顧客向けの対面営業からオンライン営業へのシフト**
広告・メディア		• **「新しい生活様式」への変化** →広告	• **広告単価の下落** →メディア
金融		• **取引高の増加** • **CFDの認知度向上**	
暗号資産（仮想通貨）		• **取引高の増加** →GMOコイン	• **ロックダウンに伴う新拠点構築の遅れ** →マイニング

１．結論と要約
２．決算概要
３．セグメント別状況
①グループ概況
②インターネットインフラ事業
③インターネット広告・メディア事業
④インターネット金融事業
⑤暗号資産（仮想通貨）事業
４．GMOあおぞらネット銀行

結論と要約｜決算サマリー

（億円）	Q1‘19（1-3月）	Q1‘20（1-3月）	増減額	増減率	
売上高	468	**536**	**+68.3**	**+14.6%**	最高業績
営業利益	50.0	**82.8**	**+32.8**	**+65.7%**	
経常利益	48.8	**80.5**	**+31.6**	**+64.9%**	
最終利益	20.2	**22.5**	**+2.3**	**+11.4%**	

結論と要約｜Q1（1-3月）決算総括

インフラ	売上	313.1億	（対前年＋13.9%）	決済・アクセスが牽引	◎ 最高業績
	営業利益	38.7億	（同＋7.1%）	顧客基盤の拡大続く	
広告・メディア	売上	123.3億	（同＋2.1%）	需要取り込み広告は堅調	△
	営業利益	1.7億	（同▲28.4%）	メディアは弱含みが継続	
金融	売上	91.5億	（同＋43.1%）	取引高増、増収増益	◎ 最高業績
	営業利益	33.9億	（同＋131.0%）	CFDが業績貢献	
暗号資産（仮想通貨）	売上	14.3億	（同＋10.9%）	取引高増、GMOコインが好調	△
	営業利益	4.2億	（前年同期▲2.2億）	マイニングは事業再構築途上	

結論と要約｜Q1（1-3月）YoY増減分析

売上高

（億円）

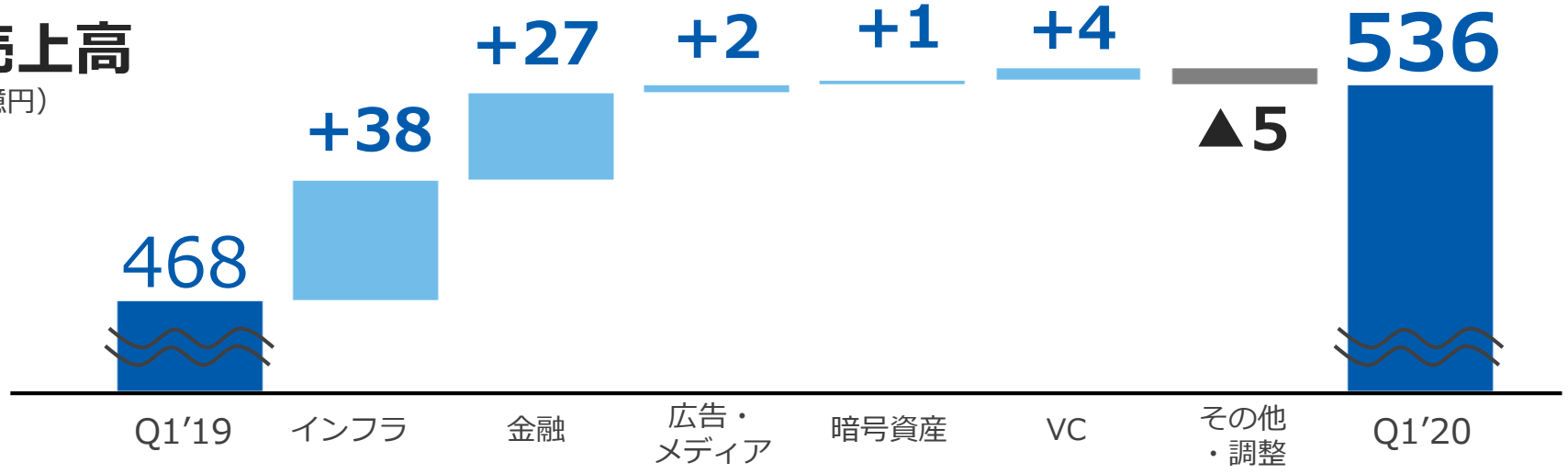

68億増収

営業利益

（億円）

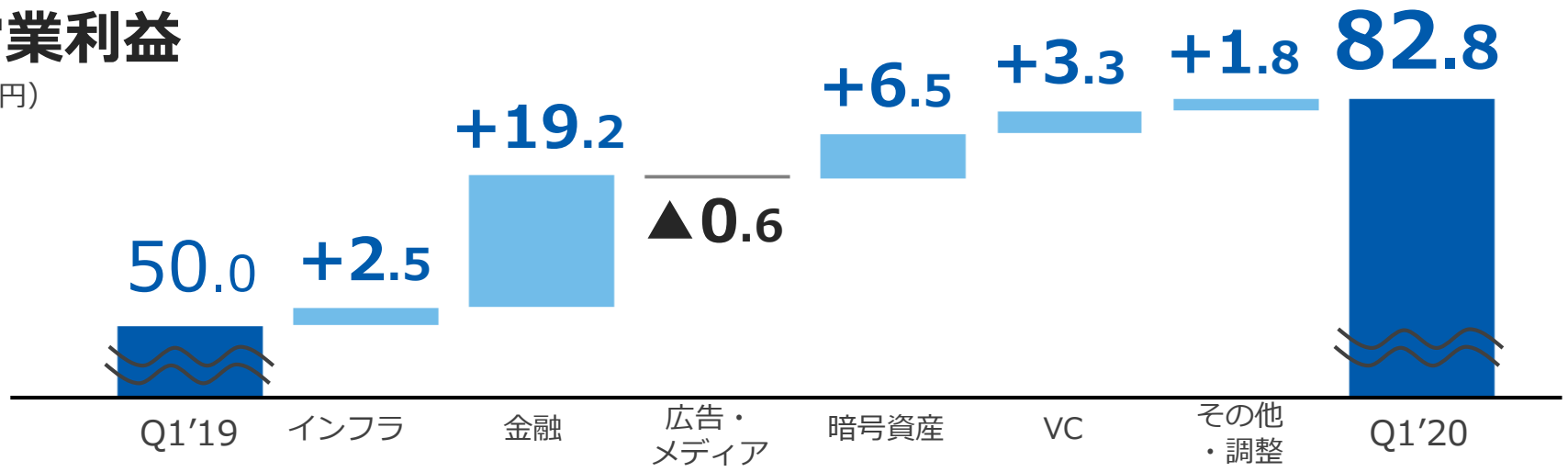

32.8億増益

結論と要約｜株主還元（方針・実績）

方針

総還元性向
50% ＝ **配当性向** **33%以上** ＋ **自己株式の取得** **17%**

四半期配当

年度末の最終利益を原資として
翌年度に実施

1株あたり配当金

（円）	Q1	Q2	Q3	Q4	年間
FY2019	6.00	6.00	7.20	5.00	24.20
FY2020	**6.60**	-	-	-	-

自己株式の取得状況※1

総額150億（上限）のうち**24.8**億を取得済み※2

※1：20/2/12の取締役会決議決議に基づく自己株式の取得　※2：4月末時点

１．結論と要約
２．決算概要
３．セグメント別状況
①グループ概況
②インターネットインフラ事業
③インターネット広告・メディア事業
④インターネット金融事業
⑤暗号資産（仮想通貨）事業
４．GMOあおぞらネット銀行

決算概要｜セグメント別売上高

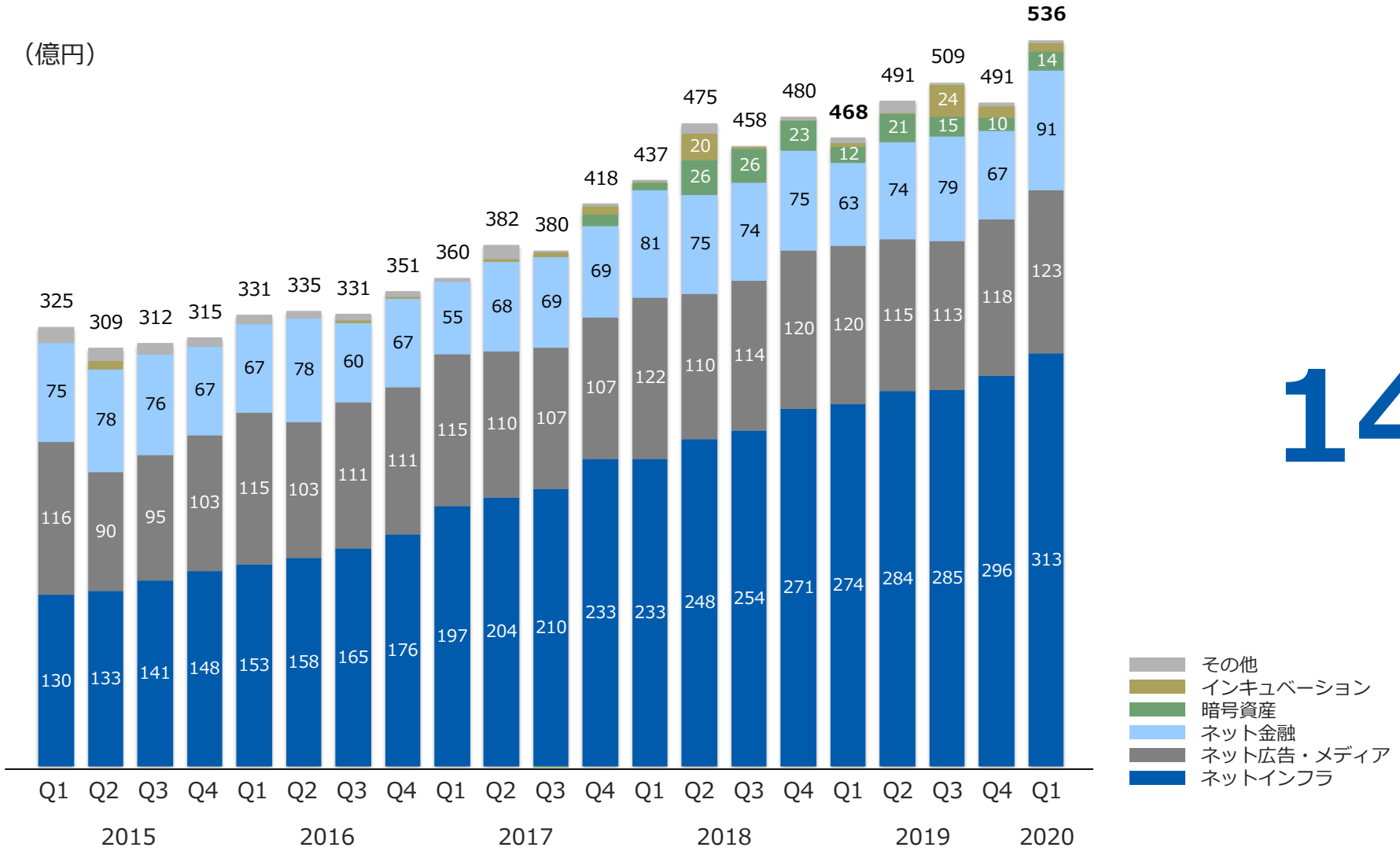

対前年

14.6%増収

決算概要｜セグメント別営業利益

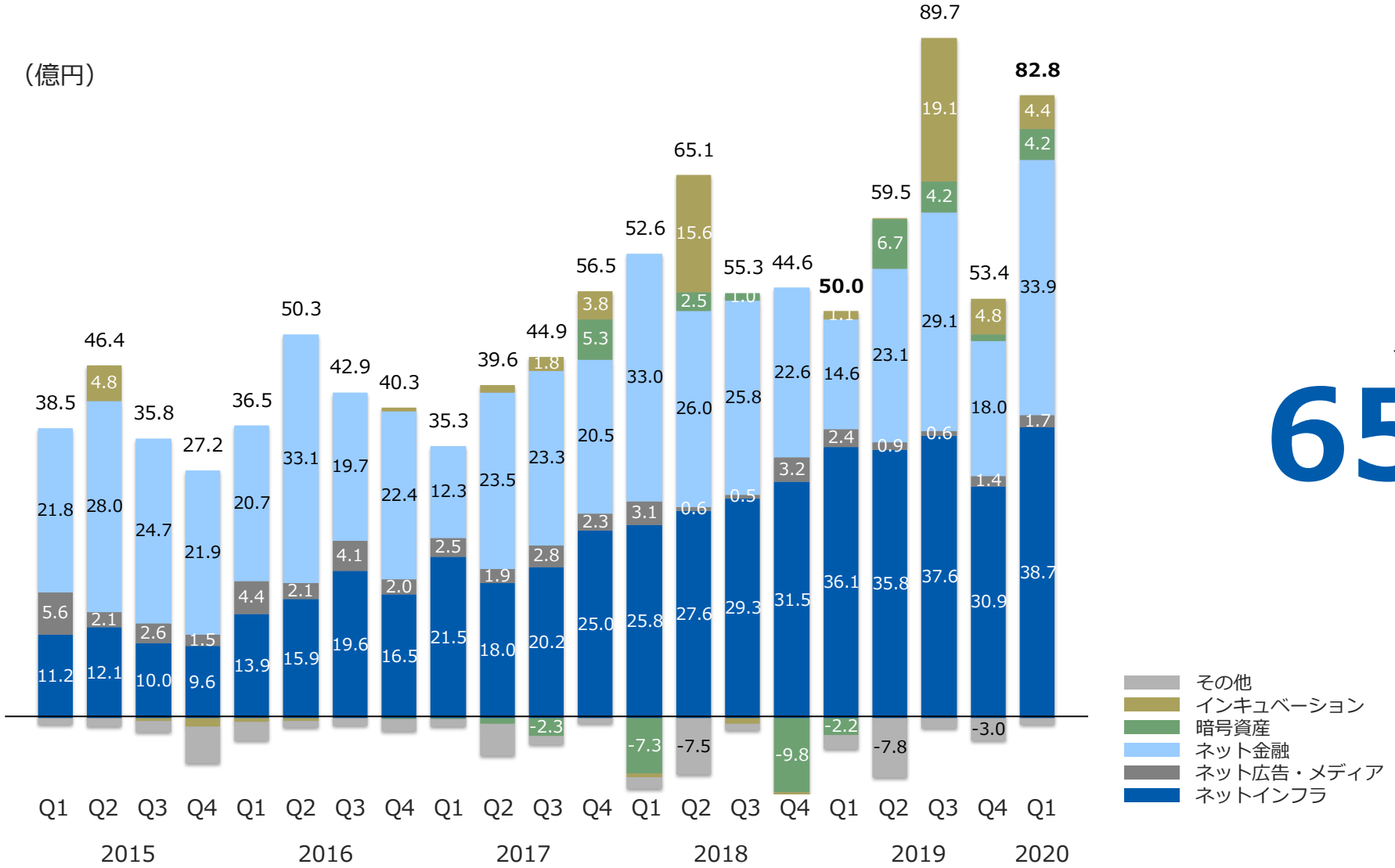

対前年

65.7%増益

１．結論と要約
２．決算概要
３．セグメント別状況
①グループ概況
②インターネットインフラ事業
③インターネット広告・メディア事業
④インターネット金融事業
⑤暗号資産（仮想通貨）事業
４．GMOあおぞらネット銀行

グループ概況｜上場グループ会社　時価総額・持分相当額

コード	銘柄名	市場	時価総額 ※1（億円）	持分比率※2	持分相当額（億円）
9449	GMOインターネット	東証1部	2,675		
3769	GMOペイメントゲートウェイ	東証1部	7,281	42.4%	3,087
7177	GMOフィナンシャルHD	東証JQS	699	63.0%	440
3788	GMOクラウド	東証1部	382	51.8%	198
3633	GMOペパボ	東証2部	102	64.9%	66
4784	GMOアドパートナーズ	東証JQS	55	56.4%	31
6180	GMOメディア	マザーズ	23	65.3%	15
3695	GMOリサーチ	マザーズ	22	54.9%	12
6026	GMO TECH	マザーズ	18	54.1%	10
	グループ合計		**1兆1,261億円**※3		**3,861億円**

※1：時価総額は5/8時点、※2：持分比率は間接保有分を含む、3月末時点　※3：単純合算

グループ概況｜事業領域

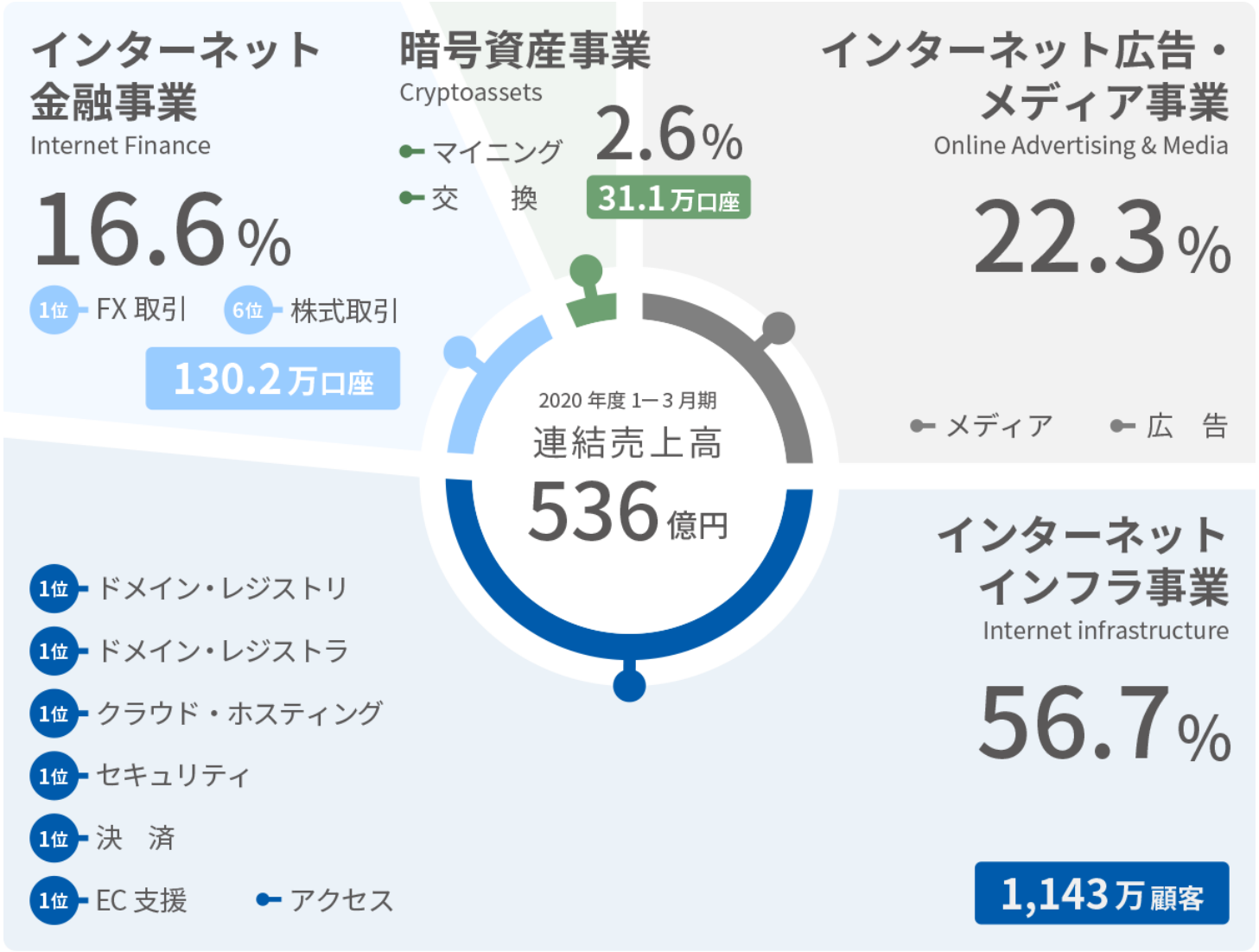

岩盤収益基盤

1,304万顧客

インフラ+金融

対前年

126万件増

※:売上比率はセグメント間取引消去前の数値で算出　※1,304万件はインフラ、金融、暗号資産事業の契約数を実数で集計　※インターネット金融事業の口座数にGMOあおぞらネット銀行の口座は含みません

グループ概況｜強み（技術力）

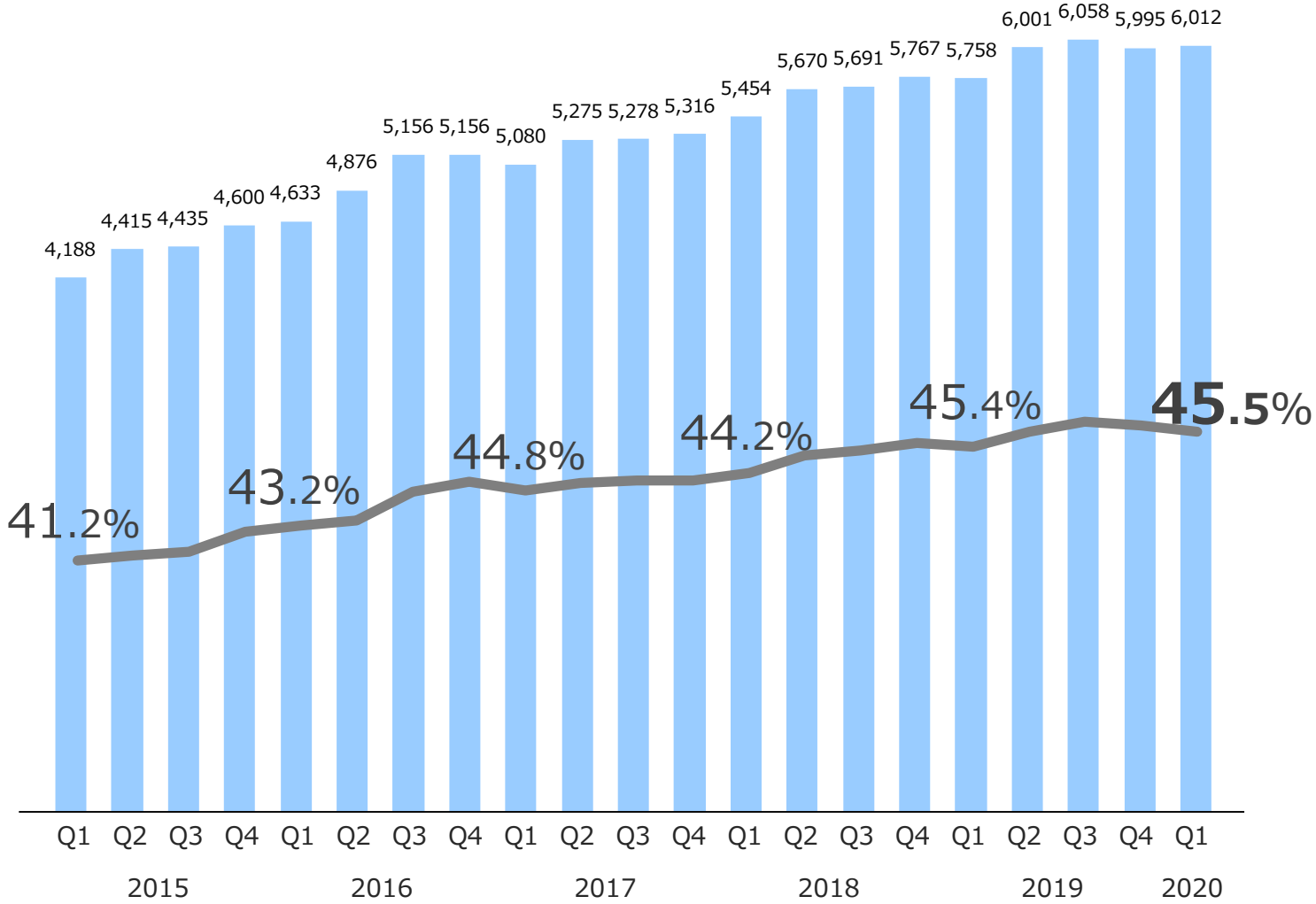

エンジニア比率

50%目標

総パートナー（役員・非常勤役員を除く）（人）

うち、エンジニア・クリエイター比率（%）

１．結論と要約
２．決算概要
３．セグメント別状況
①グループ概況
②インターネットインフラ事業
③インターネット広告・メディア事業
④インターネット金融事業
⑤暗号資産（仮想通貨）事業
４．GMOあおぞらネット銀行

ネットインフラ｜No.1サービスの集合体

圧倒的No.1	ドメイン・レジストリ	GMO REGISTRY / GMO BrightsConsulting	国内シェア	87.4%※1
圧倒的No.1	ドメイン・レジストラ	お名前.com / MuuMuu Domain / Value-domain by GMO	国内シェア	87.2%※2
No.1	クラウド・ホスティング	お名前.com レンタルサーバー / LOLIPOP! / GMOクラウド / GMOアプリクラウド / ConoHa by GMO / Value-server by GMO	国内シェア	56.4%※3
No.1	ASPカート	COLOR ME by GMOペパボ / MakeShop by GMO	有料店舗数	6.9万
No.1	SSLセキュリティ	GlobalSign	国内シェア	50.5%※4
No.1	決　済	GMO PAYMENT GATEWAY / GMO EPSILON	導入店舗数	12.2万
No.1	アクセス	とくとくBB おとくなプロバイダー by GMO	プロバイダ顧客満足度ランキング	1位※5

※1:国内レジストリシェア当社調べ ※2:国内ドメインシェアICANN調べ ※3:Webhosting.info調べ ※４:国別コードNetcraft社調べ　※5:2019年 オリコン顧客満足度ランキングプロバイダ広域企業1位

ネットインフラ｜セグメント別売上高

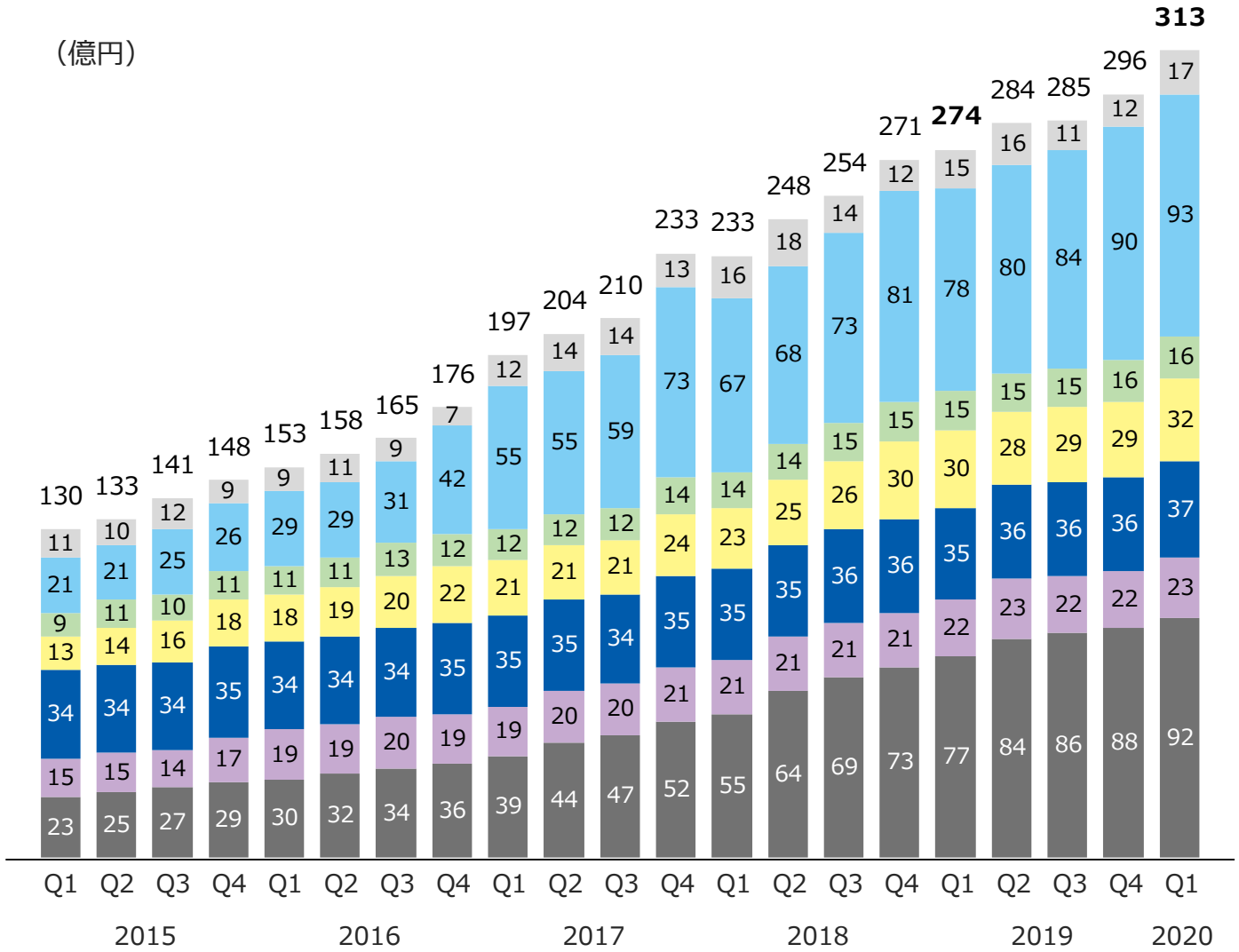

最高業績

対前年

13.9%増

ネットインフラ｜営業利益

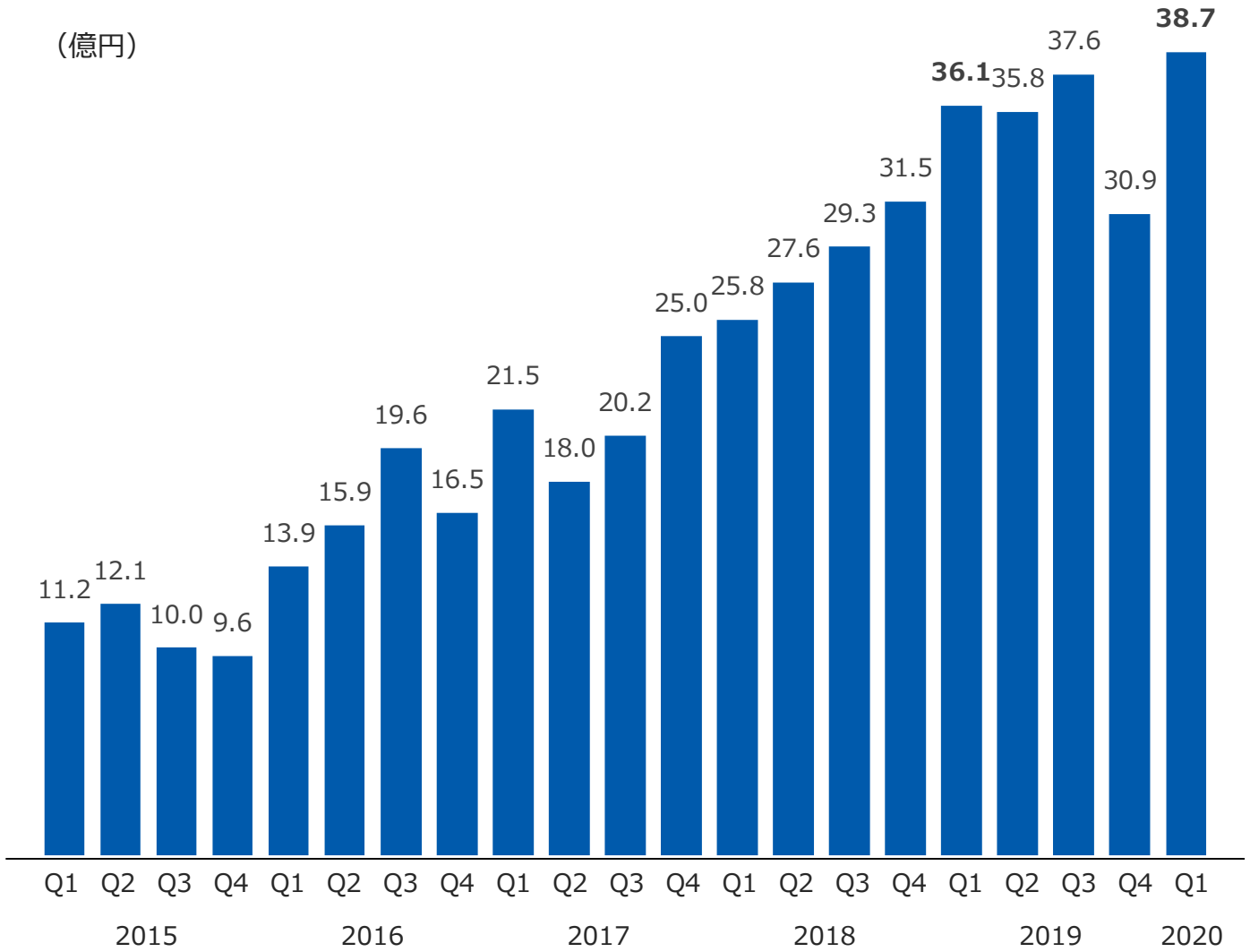

最高業績

対前年

7.1%増

ネットインフラ｜利益構成

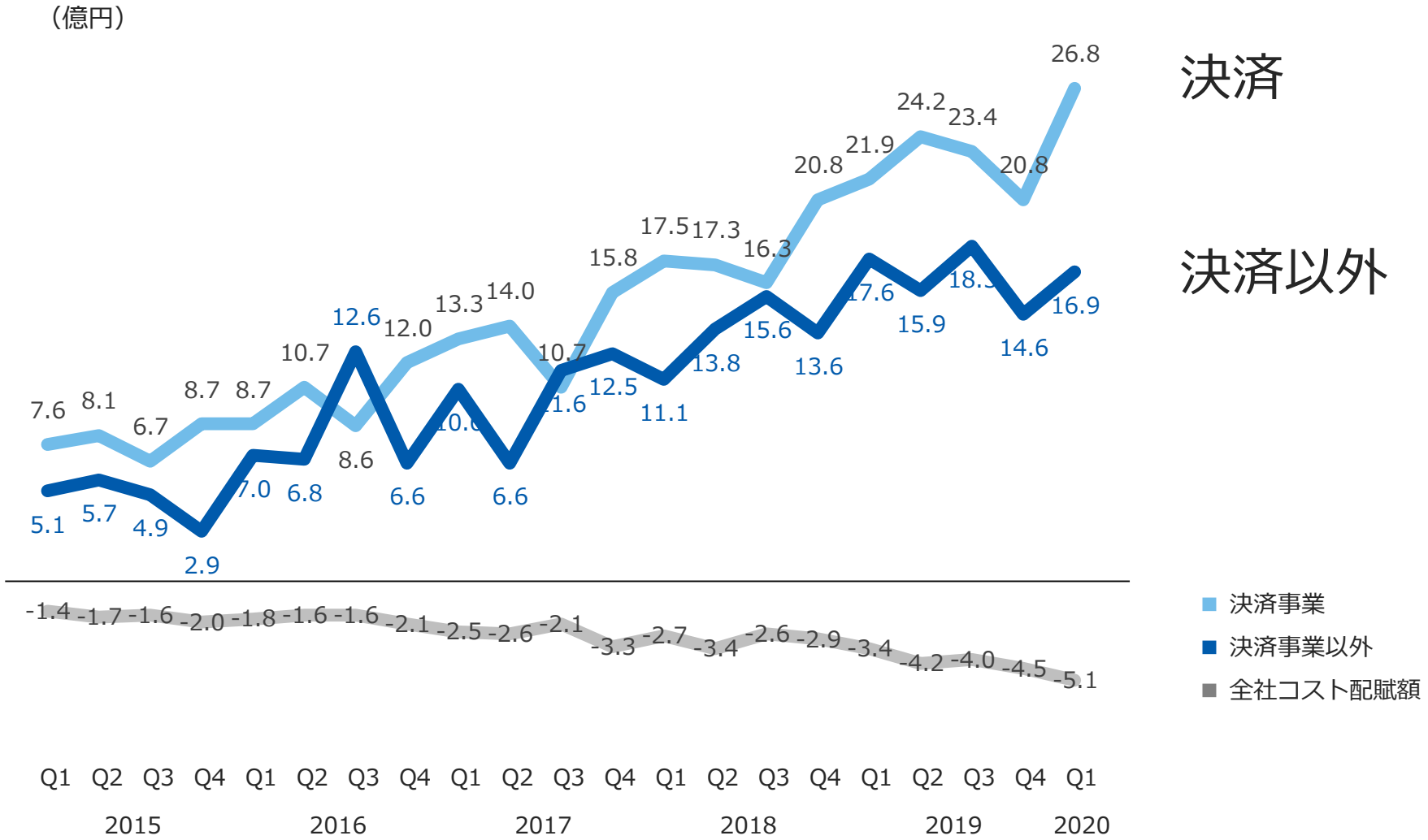

ネットインフラ｜契約件数

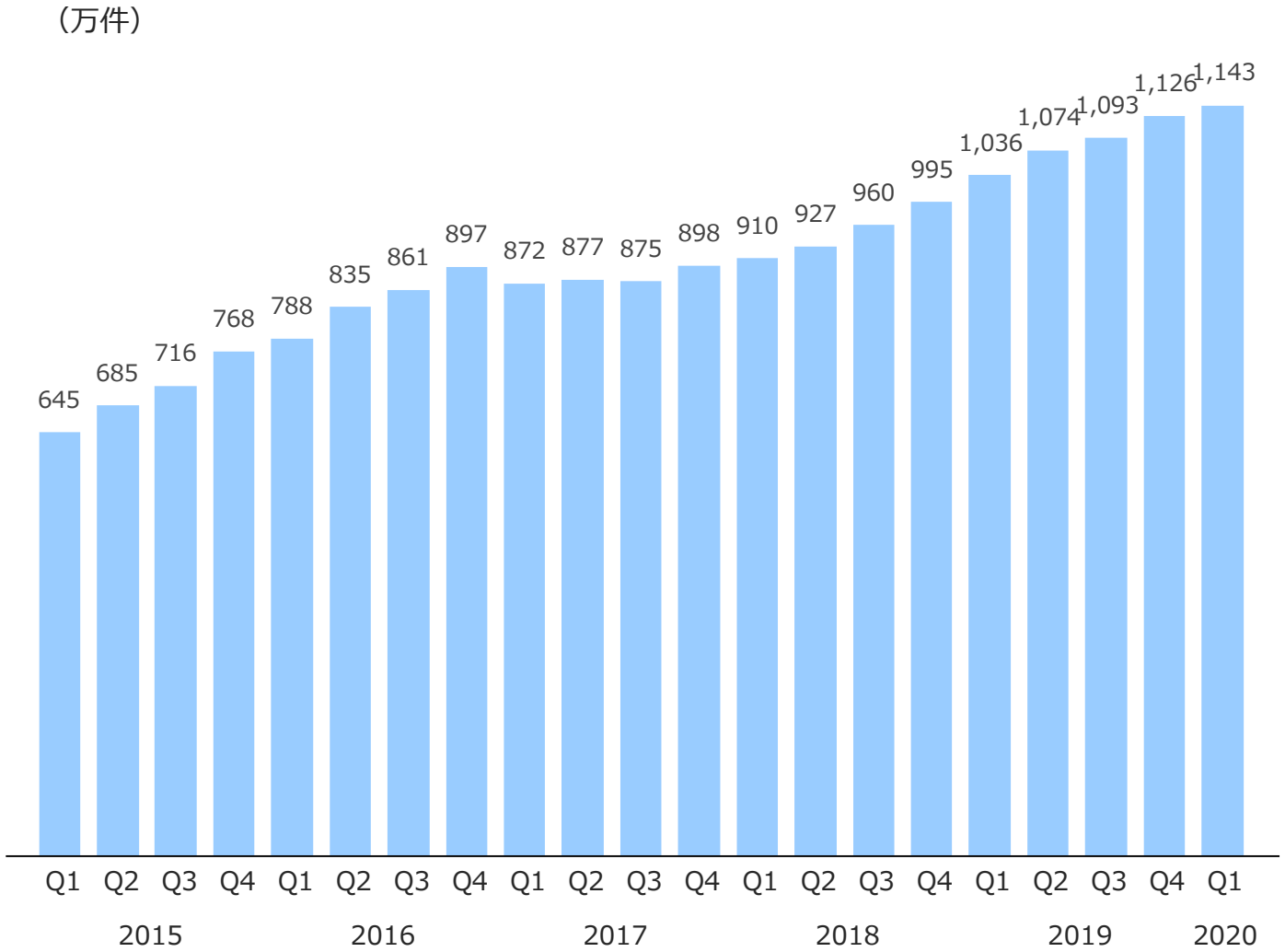

岩盤収益基盤

1,143万顧客

１．結論と要約
２．決算概要
３．セグメント別状況
①グループ概況
②インターネットインフラ事業
③インターネット広告・メディア事業
④インターネット金融事業
⑤暗号資産（仮想通貨）事業
４．GMOあおぞらネット銀行

ネット広告・メディア｜セグメント別売上高

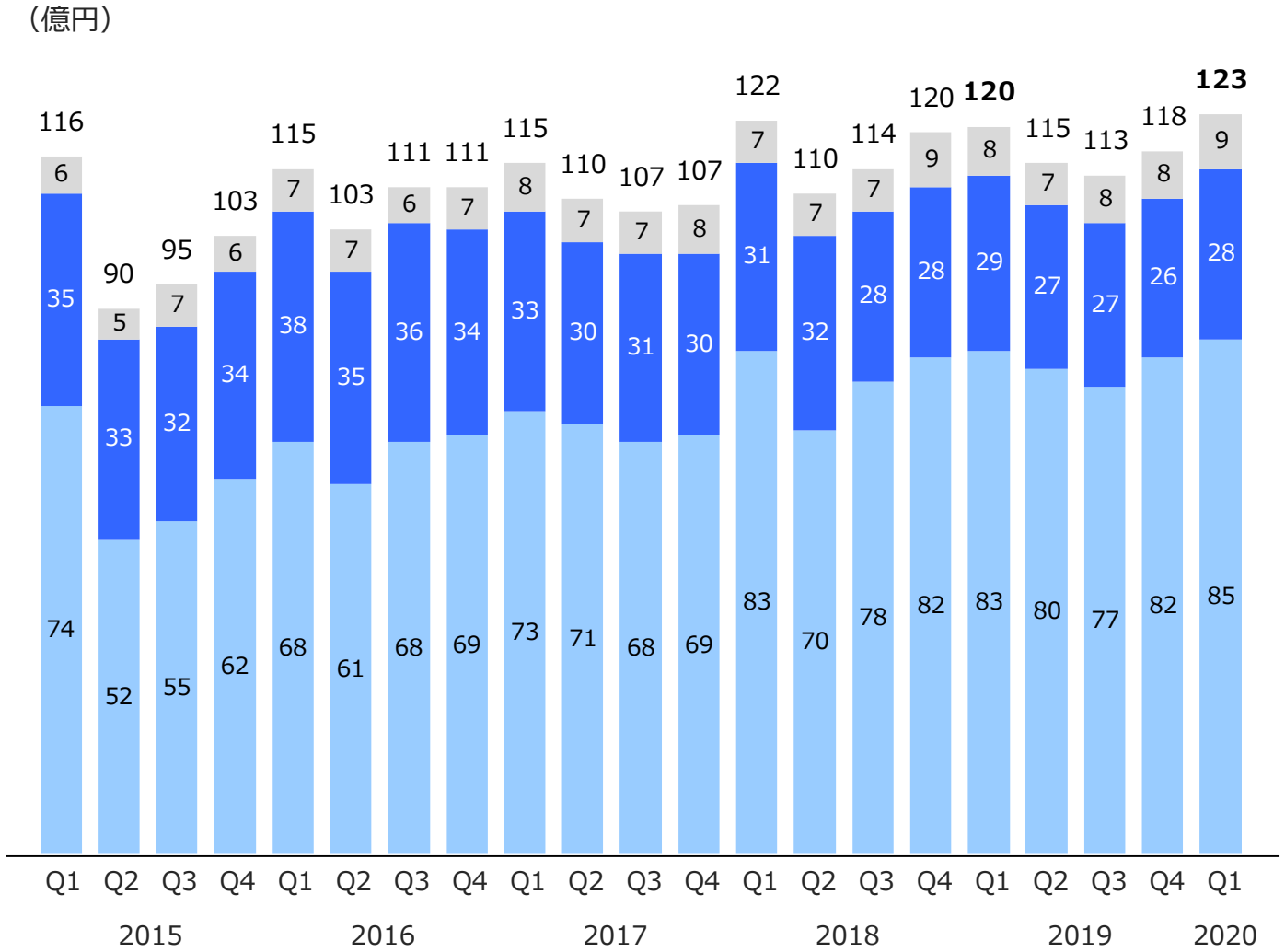

対前年

2.1%増

ネット広告・メディア｜営業利益

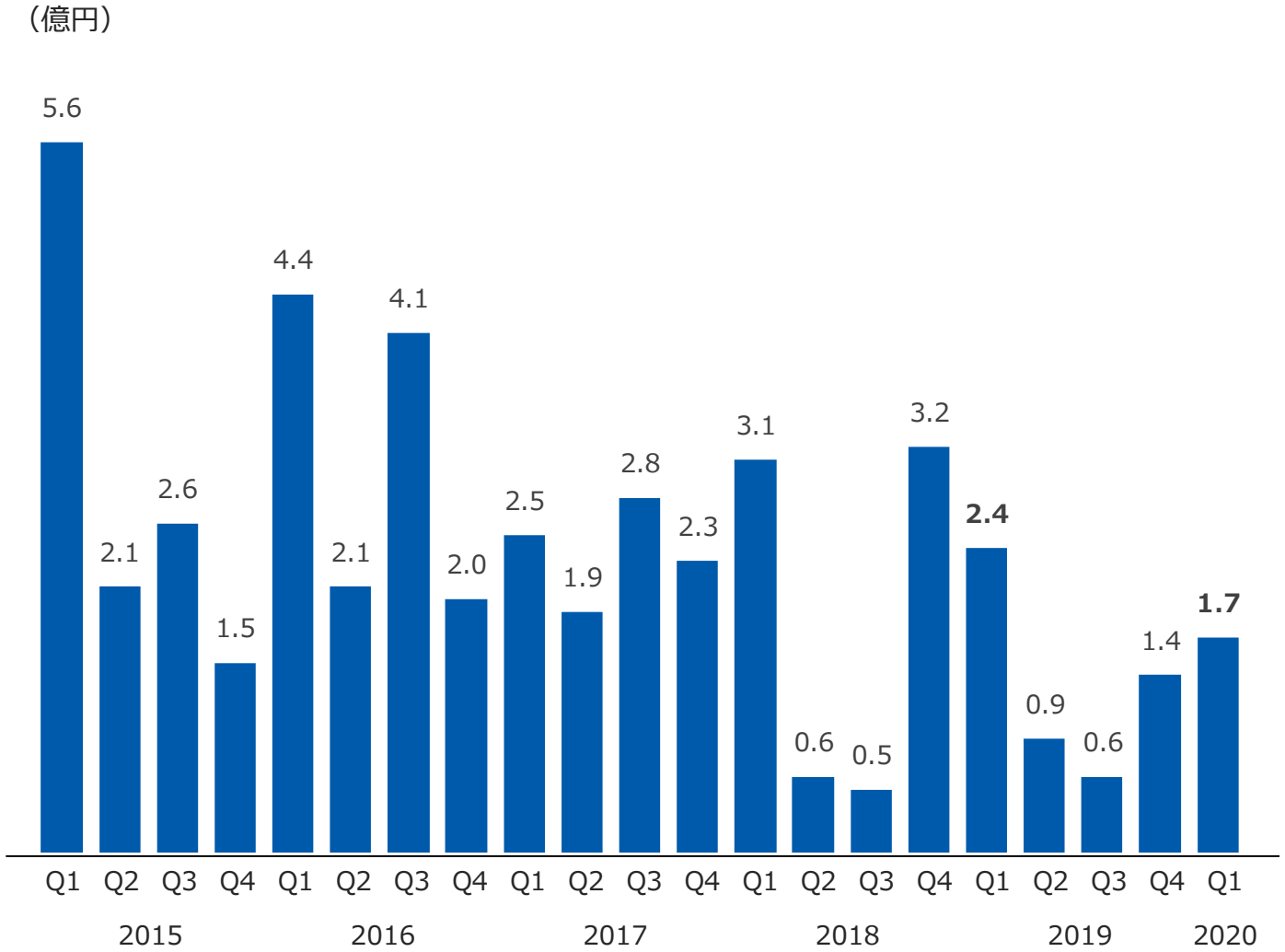

対前年

28.4%減

１．結論と要約
２．決算概要
３．セグメント別状況
①グループ概況
②インターネットインフラ事業
③インターネット広告・メディア事業
④インターネット金融事業
⑤暗号資産（仮想通貨）事業
４．GMOあおぞらネット銀行

ネット金融｜四半期業績推移

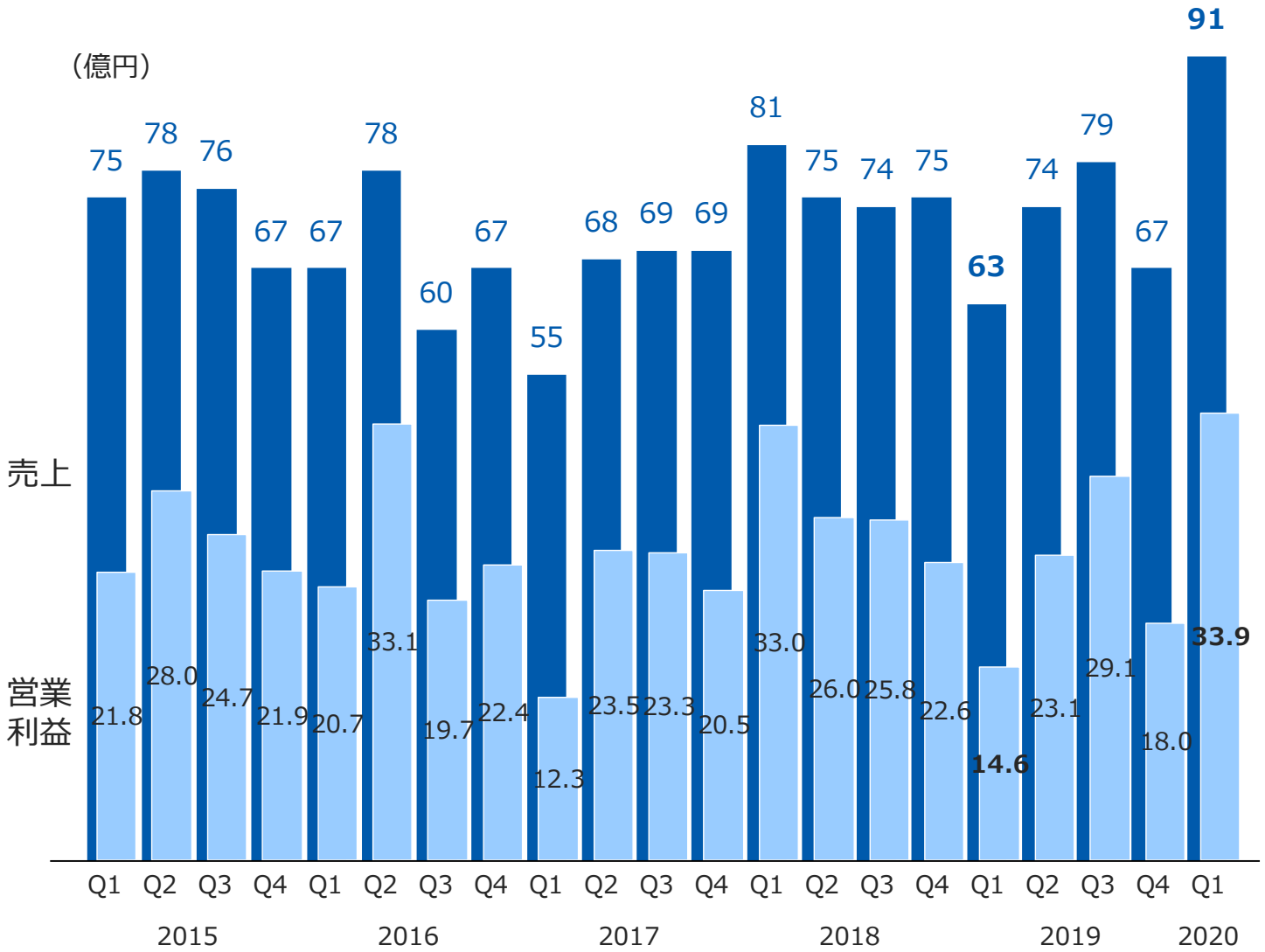

最高業績

対前年

43.1%増収

131.0%増益

ネット金融｜FX事業 取引高・マーケットシェア

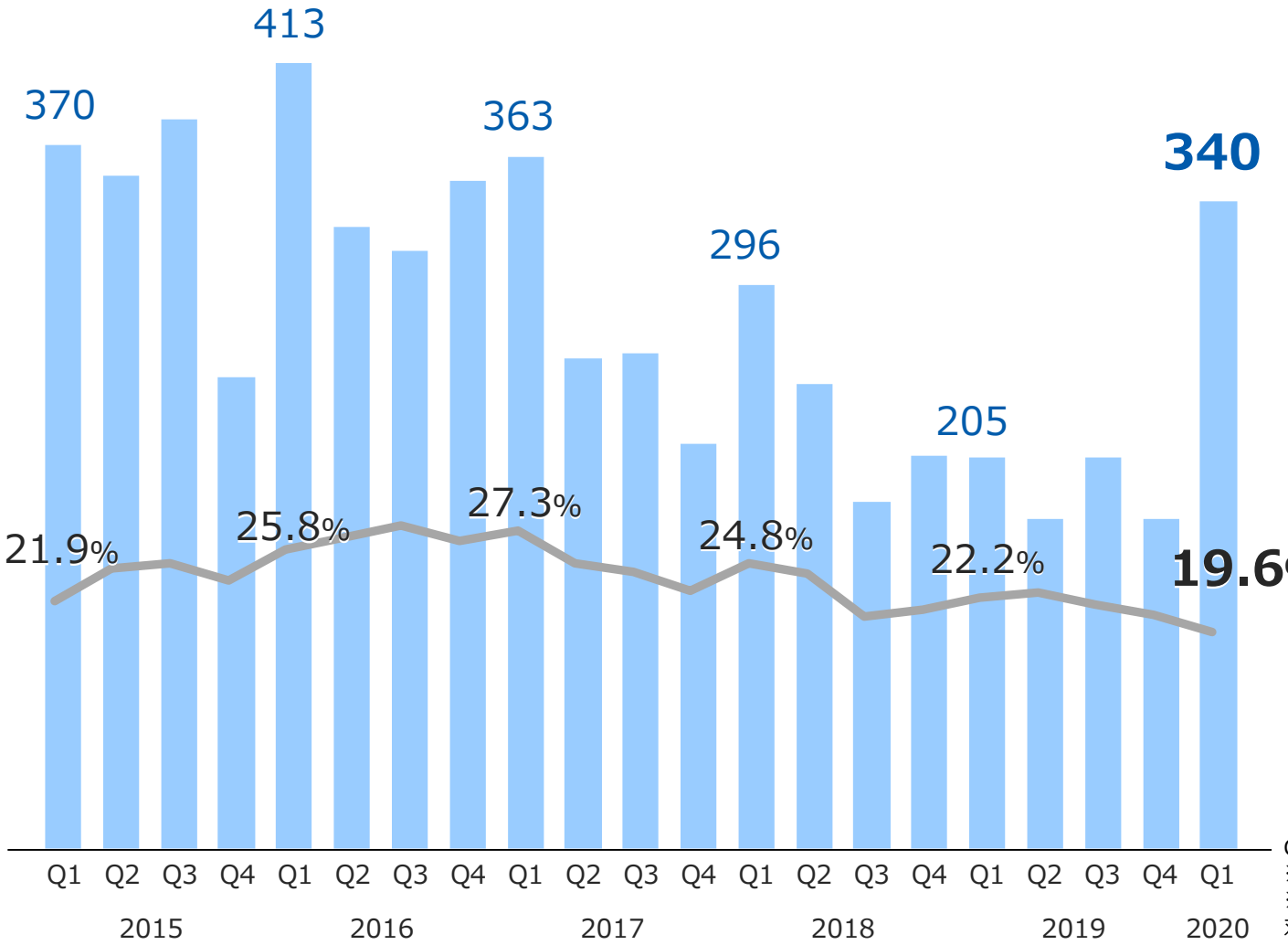

取引高対前年

65.6%増

GMO-FH_決算説明会資料及び金融先物取引業協会「店頭FX月次速報」より当社作成
※1 :GMOクリック証券、FXプライムbyGMOの取引高合算数値
※2: グループ・シェアは、金融先物取引業協会「店頭FX月次速報」を市場全体として対象3ヶ月間の売上高の合算にて算出

１．結論と要約
２．決算概要
３．セグメント別状況
①グループ概況
②インターネットインフラ事業
③インターネット広告・メディア事業
④インターネット金融事業
⑤暗号資産（仮想通貨）事業
４．GMOあおぞらネット銀行

金融・決済・暗号資産領域

暗号資産

マイニング　bitcoin　BitcoinCash

交換　GMOコイン

決済　GYEN

証券FX

GMO FINANCIAL HD

▲

大和証券グループ本社

株式取得：約97億円（9.37%）

GMO INTERNET GROUP

決済

SMBC GMO PAYMENT

▲ JV設立

三井住友銀行→GMO PAYMENT GATEWAY

GMO-PGへ出資
約38.6億円（3.36%）

ネット銀行

2018年7月17日事業開始

GMOあおぞらネット銀行

▲　▲

あおぞら銀行（85.1%）　GMO INTERNET GROUP（14.9%）

*主要株主認可を取得した場合、議決権比率は50%となる見通しです。

暗号資産事業｜四半期業績推移

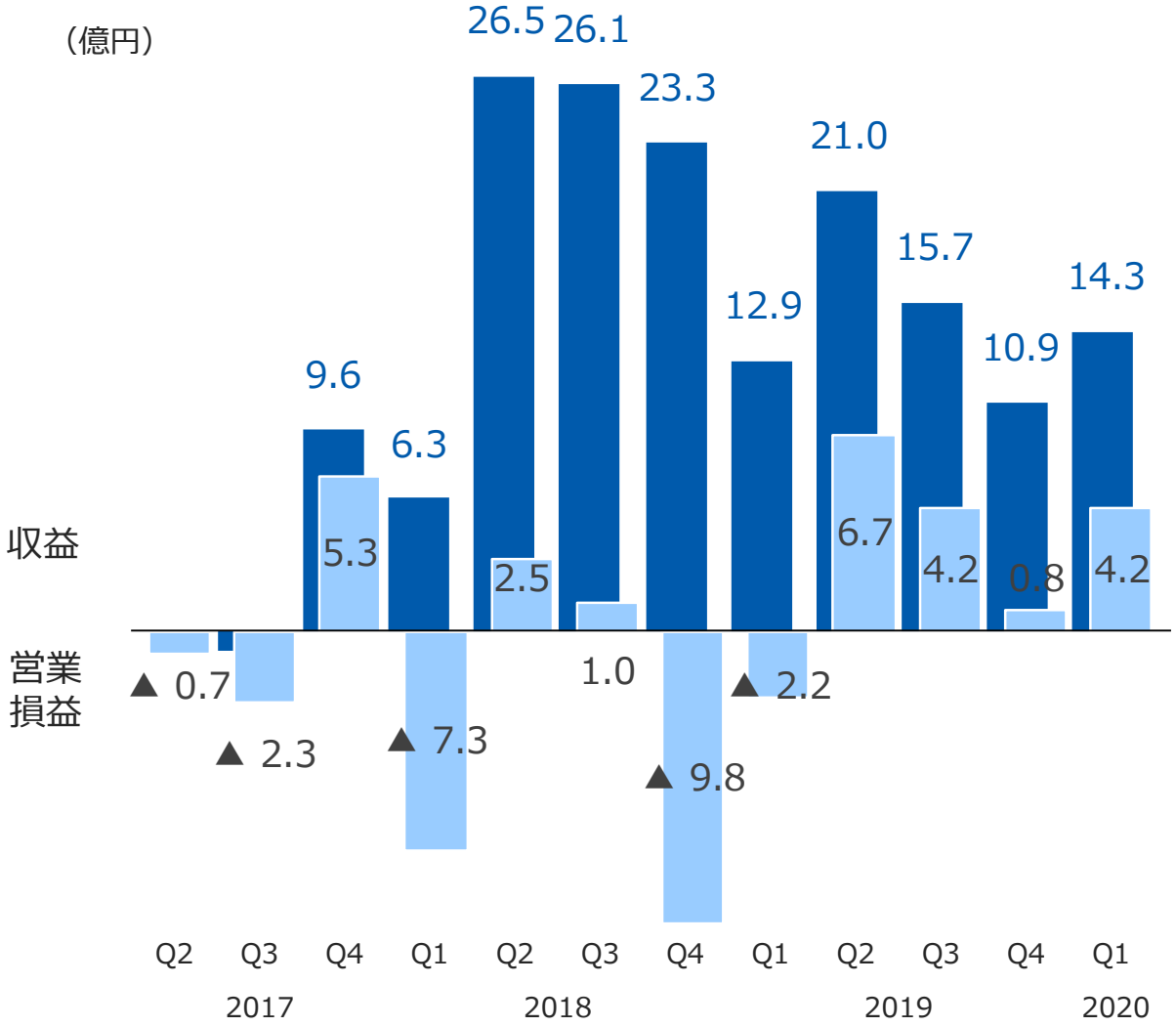

YoY、QoQ

増収増益

暗号資産マイニング事業｜四半期業績推移

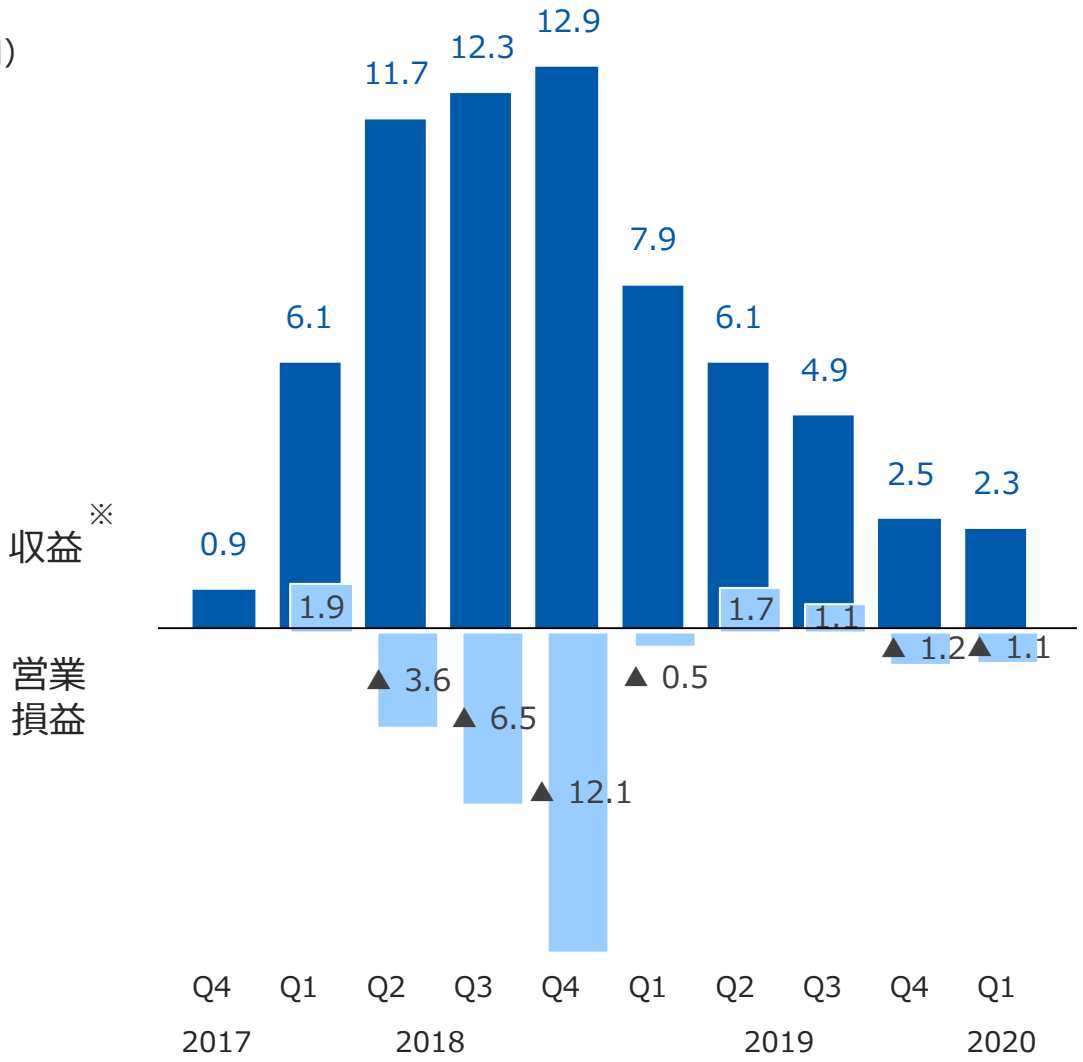

マイニングセンター

移転過渡期

※暗号資産評価損益を足し戻したグロスの数字
暗号資産評価損益：18Q1▲1.6億、18Q2+0.6億、18Q3+0.1億、18Q4▲0.1億
19Q1▲0.1億、19Q2▲0.0億、19Q3▲0.0億、19Q4▲0.0億
20Q1▲0.0億

暗号資産交換事業｜四半期業績推移

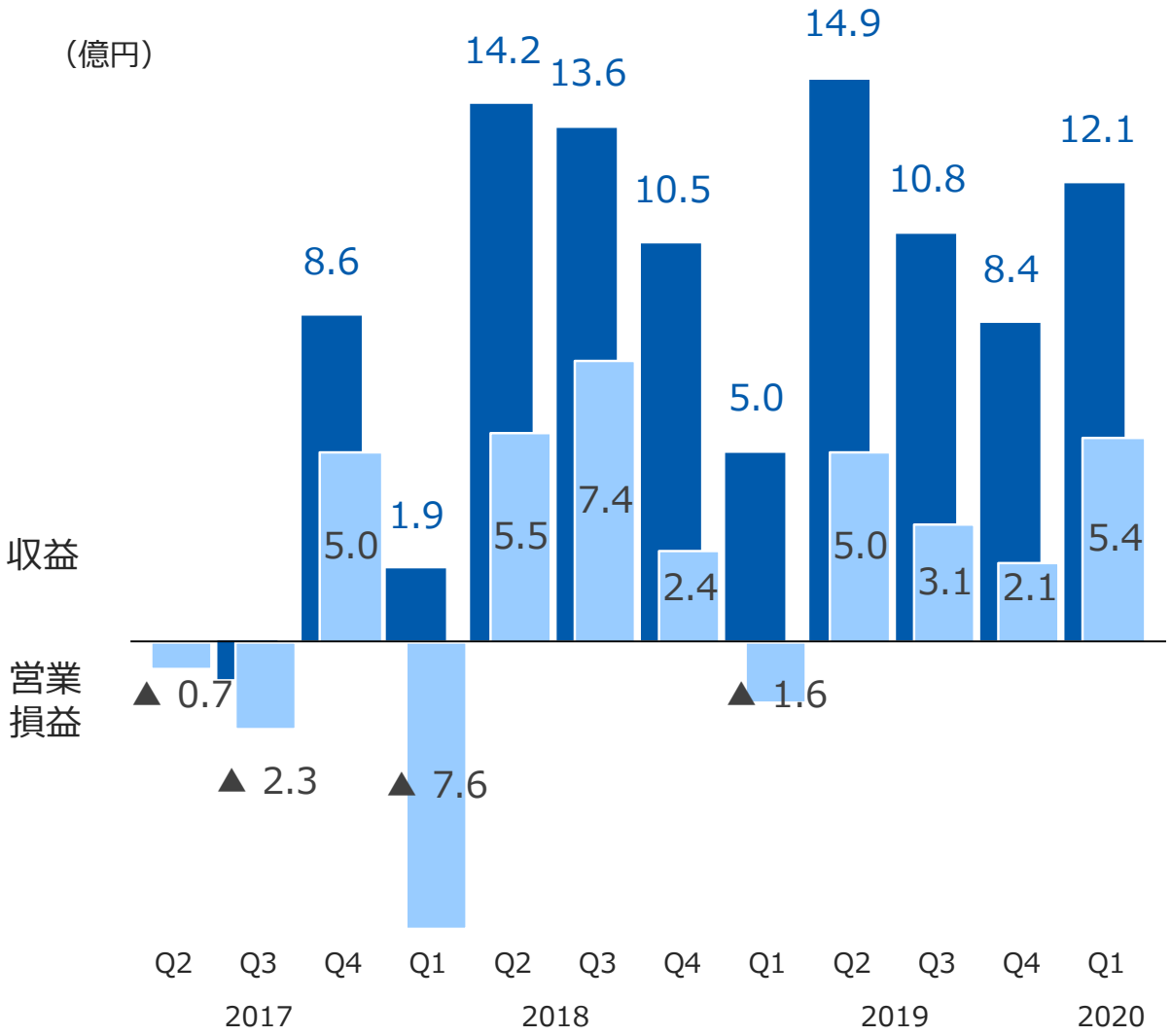

取引高増

QoQ **増収増益**

１．結論と要約
２．決算概要
３．セグメント別状況
①グループ概況
②インターネットインフラ事業
③インターネット広告・メディア事業
④インターネット金融事業
⑤暗号資産（仮想通貨）事業
４．GMOあおぞらネット銀行

金融・決済・暗号資産領域

暗号資産

マイニング　bitcoin　BitcoinCash

交換　GMOコイン

決済　GYEN

証券FX

GMO FINANCIAL HD

▲

大和証券グループ本社

株式取得：約97億円（9.37%）

GMO INTERNET GROUP

決済

SMBC GMO PAYMENT

▲ JV設立

三井住友銀行 → GMO PAYMENT GATEWAY

GMO-PGへ出資
約38.6億円（3.36%）

ネット銀行

2018年7月17日事業開始

GMOあおぞらネット銀行

▲　▲

あおぞら銀行　GMO INTERNET GROUP

(85.1%)　(14.9%)*

*主要株主認可を取得した場合、議決権比率は50%となる見通しです。

銀行API契約数 No.1を目指す

18社（Q4’19 ） → **35社**（Q1’20 ）

ネット銀行｜API連携を加速

GMOあおぞらネット銀行

API開発の実験環境を無償開放

（2020/4/7～）

サンドボックス（砂場）
【APIの実験環境】

×

BAR
【コミュニティ】

最後に｜今後の見通し

	前提	見通し
インフラ	・新型コロナによる社会の変容 ・キャッシュレス化促進 ・DXの加速 ・世界初IoT向け専用ドメイン「.gmo」	・現在のトレンドが続く
広告・メディア	・改善中に外部環境が悪化。よって、現在が最悪期。これ以上の悪化は無し	・改善あるのみ
金融	・新型コロナによる社会の変容 ・マーケットの変動	・現在のトレンドが続く
暗号資産（仮想通貨）	・マイニング5月稼働 ・北欧6末完全撤退 ・「GYEN」6月ローンチ※	・7月以降の業績に期待

※当局から認可を取得次第、6月ローンチを目指しております。2020年5月14日 訂正（5月→6月に記載変更）

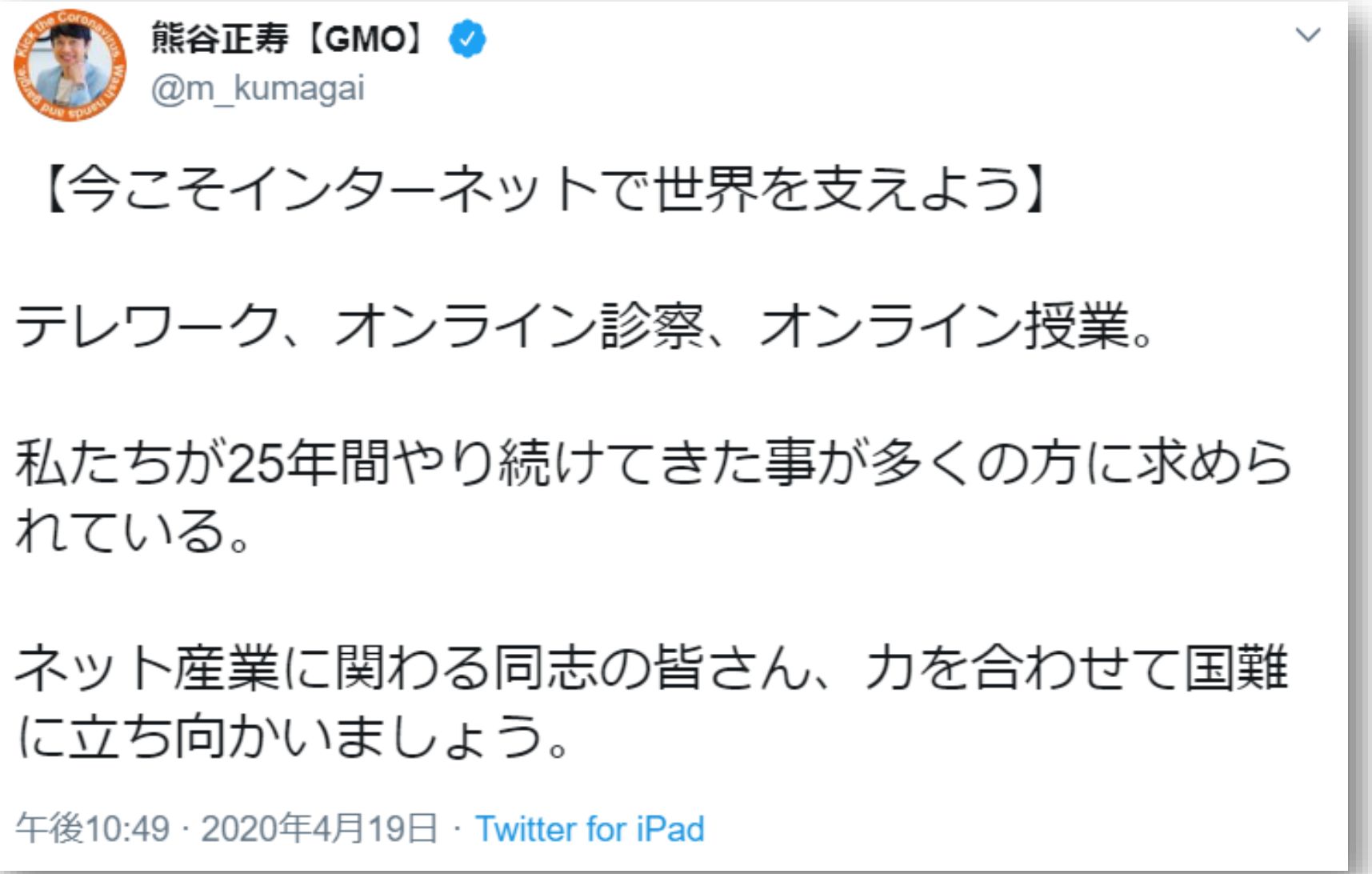
熊谷正寿【GMO】
@m_kumagai
【今こそインターネットで世界を支えよう】
テレワーク、オンライン診察、オンライン授業。
私たちが25年間やり続けてきた事が多くの方に求められている。
ネット産業に関わる同志の皆さん、力を合わせて国難に立ち向かいましょう。
午後10:49 · 2020年4月19日 · Twitter for iPad

すべての人にインターネット

GMO

GMO INTERNET

2020年12月期 第2四半期決算発表は 2020年8月11日15時以降を予定しております。

本資料には、2020年5月12日現在の将来に関する前提、見通し、計画等に基づく予測が含まれています。世界経済、競合状況、為替の変動、暗号資産の価格変動等にかかわるリスクや天変地異などの不確定要因により実際の業績が記載の予測と大きく異なる可能性があります。またマーケットシェアなどの数値について一部弊社推計値が含まれております。調査機関によって異なる可能性があります。また本資料に掲載されている情報は、情報の提供を目的としたものであり、投資の勧誘を目的としたものではありません。また本資料内に記載されている業績予想などの将来の予測に関するものは、リスクや不確定要因を含みます。実際の業績は経済情勢や市場環境など、さまざまな要因により、かかる予想とは大きく異なることがあることをご承知おきください。当該情報に基づいて被ったいかなる損害に関しても、その理由の如何に関わらず一切の責任を負うものではございません。

Copyright (C) 2020　GMO Internet, Inc. All Rights Reserved.

Appendix

主要グループ会社一覧

グループ141社（連結114社・非連結20社・持分法適用4社・持分法非適用3社）※2020年3月末現在

インターネットインフラ事業

★GMOインターネット(株) 9449
★GMOペイメントゲートウェイ(株) 3769
★GMOクラウド(株) 3788
★GMOペパボ(株) 3633
GMOフィナンシャルゲート(株)
GMOグローバルサイン(株)
GMOカーズ(株)
GMOメイクショップ(株)
GMOコマース(株)
GMOイプシロン(株)
GMOペイメントサービス(株)
グローバルカードシステム(株)
GMOデータ(株)
GMOドメインレジストリ(株)
GMOシステムコンサルティング(株)
GMOクリエイターズネットワーク(株)
GMOブライツコンサルティング(株)
GMOタウンWiFi他

・北海道地区
GMOデジタルラボ(株)

・九州・中国地区
GMOクラウド(株)下関支社
GMOペパボ(株)福岡支社
GMOインターネット(株)小倉オフィス
GMO NIKKO(株)宮崎オフィス
GMOインターネット(株)宮崎オフィス
GMO TECH(株)宮崎オフィス

・大阪地区
GMOインターネット(株)
GMOペイメントゲートウェイ(株)西日本営業所
GMOクラウド(株)大阪営業所
GMOソリューションパートナー(株)大阪営業所
GMOデジロック(株)

インターネット金融事業

★GMOフィナンシャルホールディングス(株) 7177
GMOクリック証券(株)
(株)FXプライムbyGMO

インターネット広告・メディア事業

★GMOアドパートナーズ(株) 4784
GMO NIKKO(株)
GMOアドマーケティング(株)
GMOインサイト(株)
★GMOリサーチ(株) 3695
★GMOメディア(株) 6180
GMOソリューションパートナー(株)
★GMO TECH(株) 6026
GMOくまポン(株)他

暗号資産事業

GMOインターネット(株)
GMOコイン(株)

インキュベーション事業

GMO VenturePartners(株)
他

持分法適用会社

SMBC GMO PAYMENT(株)
GMOあおぞらネット銀行(株)
他

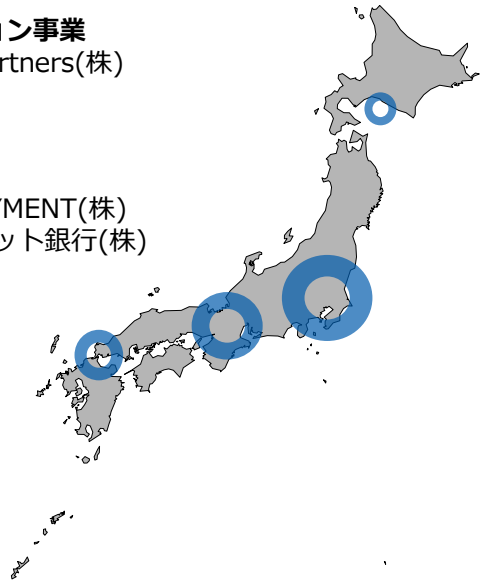

・欧州
GMO-Z.com Trade UK Limited(英国)
GMO Globalsign Ltd(英国)
Globalsign NV(ベルギー)
他

・米国
GMO GlobalSign,Inc.
GMO-Z.com USA,Inc.
他

・アジア
GMO Globalsign China(中国)
GMO-Z.com Forex HK Limited(香港)
GMO-Z.com PAYMENT GATEWAY HK Limited.(香港)
GMO GlobalSign FZ-LLC.(アラブ首長国連邦)
GMO GlobalSign Certificate Services Private limited(インド)
GMO Research Pvt.Ltd.(インド)
GMO GlobalSign Inc.(フィリピン)
GMO-Z.com ACE Co., Ltd.(ミャンマー)
GMO-Z.com Securities Thailand(タイ)
GMO-Z.com NetDesign Holdings Co.,Ltd(タイ)
GMO-Z.com Pte. Ltd.(シンガポール)
GMO GlobalSign Pte Ltd.(シンガポール)
GMO-Z.com VIETNAM LAB CENTER CO.,LTD.(ベトナム)
GMO-Z.com Runsystem JSC(ベトナム)
GMO-Z.com PAYMENT GATEWAY Pte Ltd.(シンガポール)
MACRO KIOSK BERHAD(マレーシア)
他

★：**上場会社（計9社）**

グループ関係図｜金融・決済・暗号資産領域

ネット銀行

GMOあおぞらネット銀行

（あおぞら銀行85.1% / GMOインターネット7.45%、GMOフィナンシャルHD7.45%）

ドメイン、クラウド・ホスティング、プロバイダー、暗号資産マイニング

GMOインターネット（東証一部）

暗号資産マイニング

インフラ・EC事業

レンタルサーバー、クラウドホスティング

GMOクラウド（東証一部）

（GMOインターネット51.8%）

SSLサーバー証明書

GMOグローバルサイン

ドメイン登録、レンタルサーバー、EC支援

GMOペパボ（東証二部）

（GMOインターネット64.9%）

コンテンツ制作支援

GMOクリエーターズネットワーク

決済代行

GMOペイメントゲートウェイ（東証一部）

（GMOインターネット42.4%）

トランザクションレンディング

GMOイプシロン

後払い決済

GMOペイメントサービス

対面決済

GMOフィナンシャルゲート

金融事業

金融持株会社

GMOフィナンシャルホールディングス（JASDAQ）

（GMOインターネット63.0%）

FX取引、ネット証券取引

GMOクリック証券

FX取引

FXプライムbyGMO

暗号資産交換、暗号資産FX

GMOコイン

暗号資産交換

BSサマリー

(億円)	2019年12月末	**2020年3月末**	増減	GMO FH (2020年3月末)	増減
流動資産	8,110	**8,449**	339	6,187	205
現金預金	1,603	**2,073**	470	884	267
固定資産	601	**575**	-26	80	-3
のれん	27	**26**	-1	4	-0
ソフトウェア	68	**71**	2	17	-1
投資有価証券	98	**97**	-1	28	-1
資産合計	8,712	**9,024**	312	6,267	202
負債	7,689	**8,002**	313	5,880	193
有利子負債	1,556	**1,958**	402	1,151	191
純資産	1022	**1021**	0	386	8
非支配株主持分	484	**478**	-5	10	-0
自己資本	537	**543**	5	376	9
利益剰余金	194	**211**	16	356	16
(自己資本比率)	6.2%	**6.0%**	-0.2pt	6.0%	0.0pt
負債・純資産合計	8,712	**9,024**	312	6,267	202

PLサマリー

(億円)	Q1'19 (19年1-3月)	**Q1'20 (20年1-3月)**	増減	補足
売上高	468.6	**536.9**	14.6%	
売上総利益	224.8	**273.7**	21.8%	
営業利益	50.0	**82.8**	65.7%	
（営業利益率）	10.7%	**15.4%**	+4.8pt	
営業外損益	-1.1	**-2.2**	-	
経常利益	48.8	**80.5**	64.9%	
特別損益	2.7	**-3.7**	-	
税前利益	51.6	**76.8**	48.8%	
法人税等	17.2	**29.8**	73.1%	
非支配株主損益	14.1	**24.4**	72.8%	
親会社株主に帰属する純利益	20.2	**22.5**	11.4%	

セグメント別売上

（百万円）	2019/1Q	2019/2Q	2019/3Q	2019/4Q	2020/1Q
◆インターネットインフラ事業					
アクセス事業	7,744	8,429	8,603	8,841	9,248
ドメイン事業	2,234	2,380	2,204	2,255	2,394
クラウド・ホスティング事業	3,549	3,610	3,606	3,602	3,740
EC支援事業	3,038	2,816	2,984	2,985	3,250
セキュリティ事業	1,580	1,563	1,543	1,655	1,647
決済事業	7,838	8,027	8,418	9,042	9,303
その他	1,504	1,607	1,183	1,223	1,729
セグメント合計	27,489	28,434	28,544	29,607	31,313
◆インターネット広告・メディア事業					
インターネットメディア事業	2,934	2,746	2,729	2,666	2,840
インターネット広告事業	8,341	8,064	7,779	8,285	8,587
インターネットリサーチ・その他事業	800	762	805	895	903
セグメント合計	12,076	11,573	11,315	11,847	12,331
◆インターネット金融事業					
セグメント合計	6,397	7,474	7,958	6,740	9,156
◆暗号資産事業					
暗号資産交換事業	507	1,494	1,085	842	1,210
暗号資産マイニング事業	786	613	487	254	224
セグメント合計	1,294	2,108	1,572	1,096	1,435
◆インキュベーション事業					
セグメント合計	328	147	2,483	951	739
◆その他事業					
セグメント合計	414	908	283	328	289
セグメント間取引消去	(1,137)	(1,471)	(1,180)	(1,413)	(1,566)
連結売上高	46,863	49,174	50,975	49,157	53,699

海外事業｜拠点

世界21カ国　72拠点　海外パートナー数 1,470人

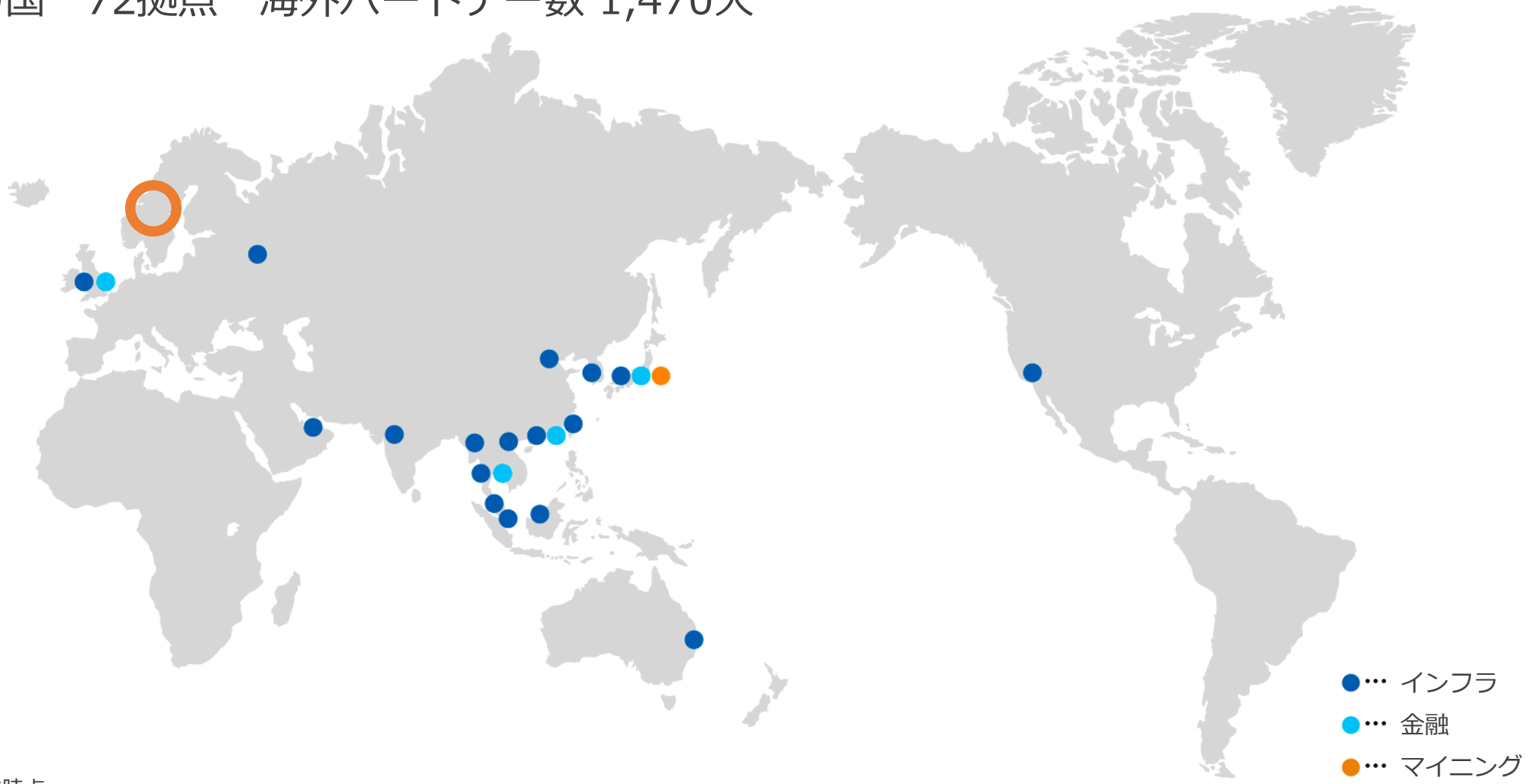

※2020年3月末時点

海外事業｜売上推移

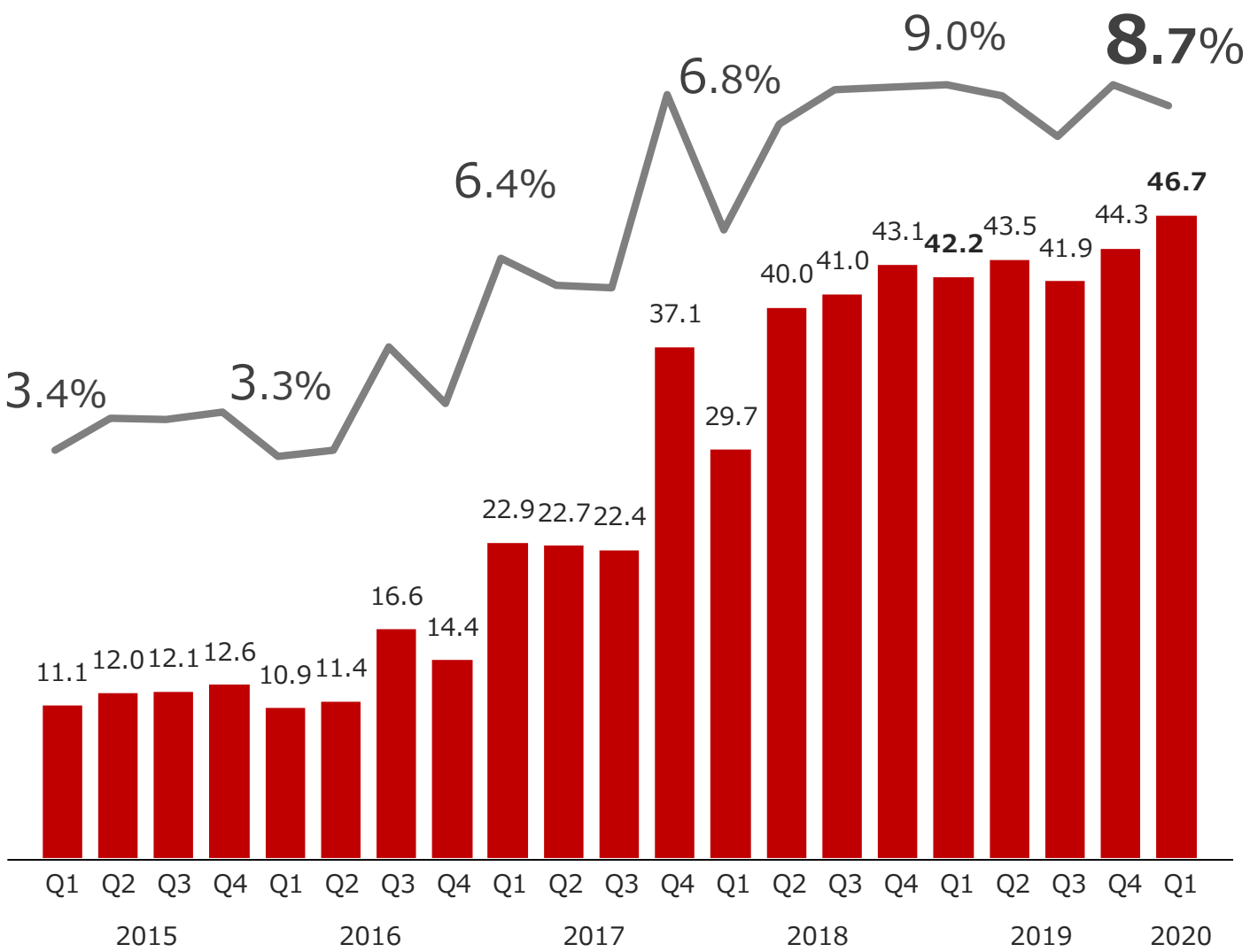

対前年

10.5%増

費用構成の推移

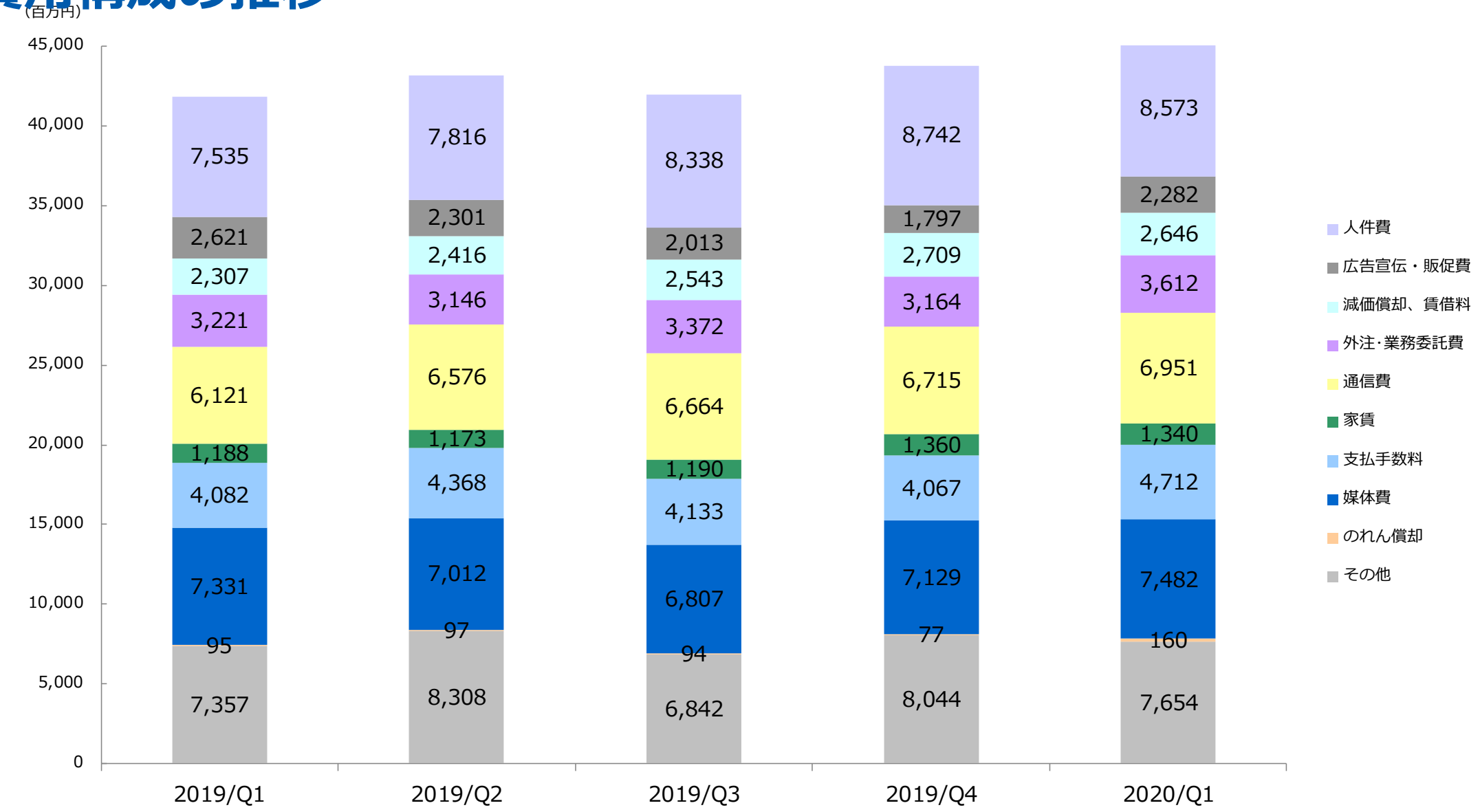
(百万円)
45,000
40,000
35,000
30,000
25,000
20,000
15,000
10,000
5,000
0
2019/Q1
2019/Q2
2019/Q3
2019/Q4
2020/Q1
7,535
2,621
2,307
3,221
6,121
1,188
4,082
7,331
95
7,357
7,816
2,301
2,416
3,146
6,576
1,173
4,368
7,012
97
8,308
8,338
2,013
2,543
3,372
6,664
1,190
4,133
6,807
94
6,842
8,742
1,797
2,709
3,164
6,715
1,360
4,067
7,129
77
8,044
8,573
2,282
2,646
3,612
6,951
1,340
4,712
7,482
160
7,654
人件費
広告宣伝・販促費
減価償却、賃借料
外注･業務委託費
通信費
家賃
支払手数料
媒体費
のれん償却
その他

インターネットインフラ事業

ネットインフラ｜アクセス事業KPI

売上高

（百万円）

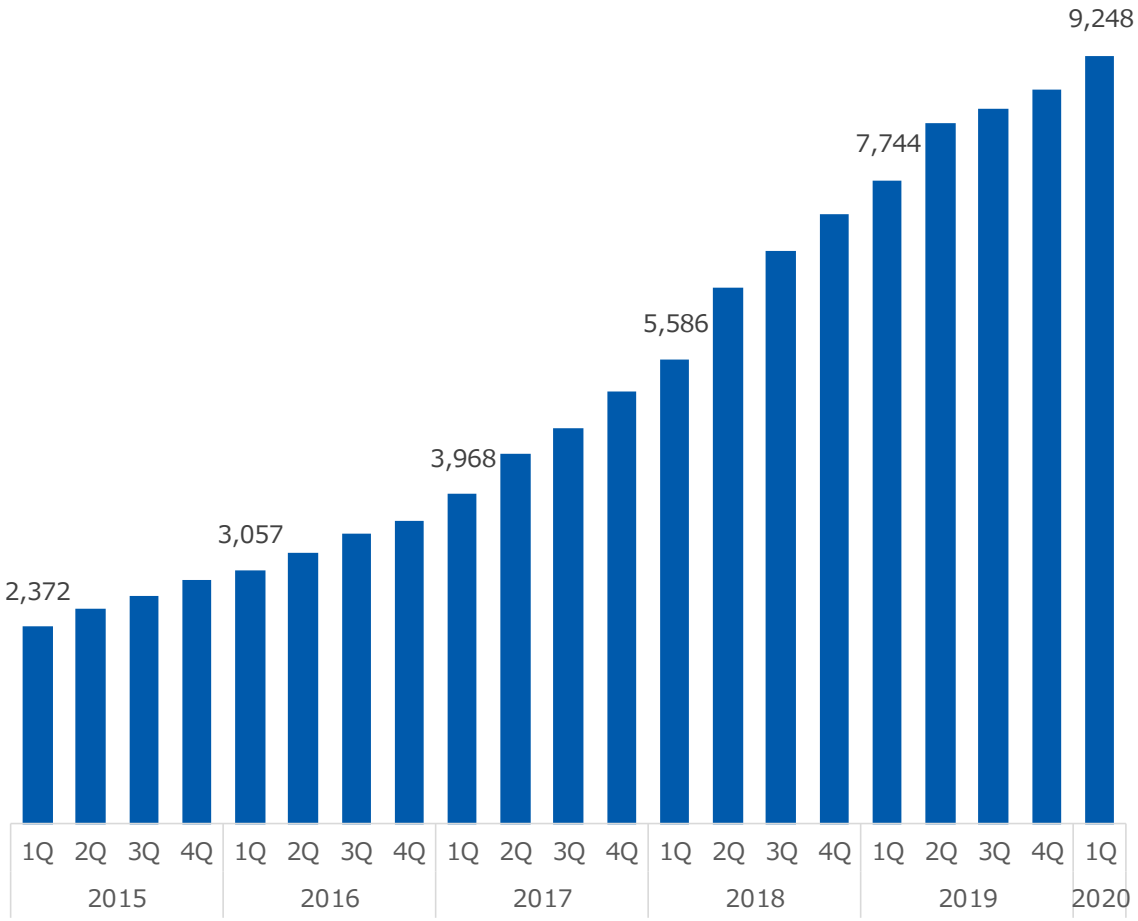

回線数

（千件）

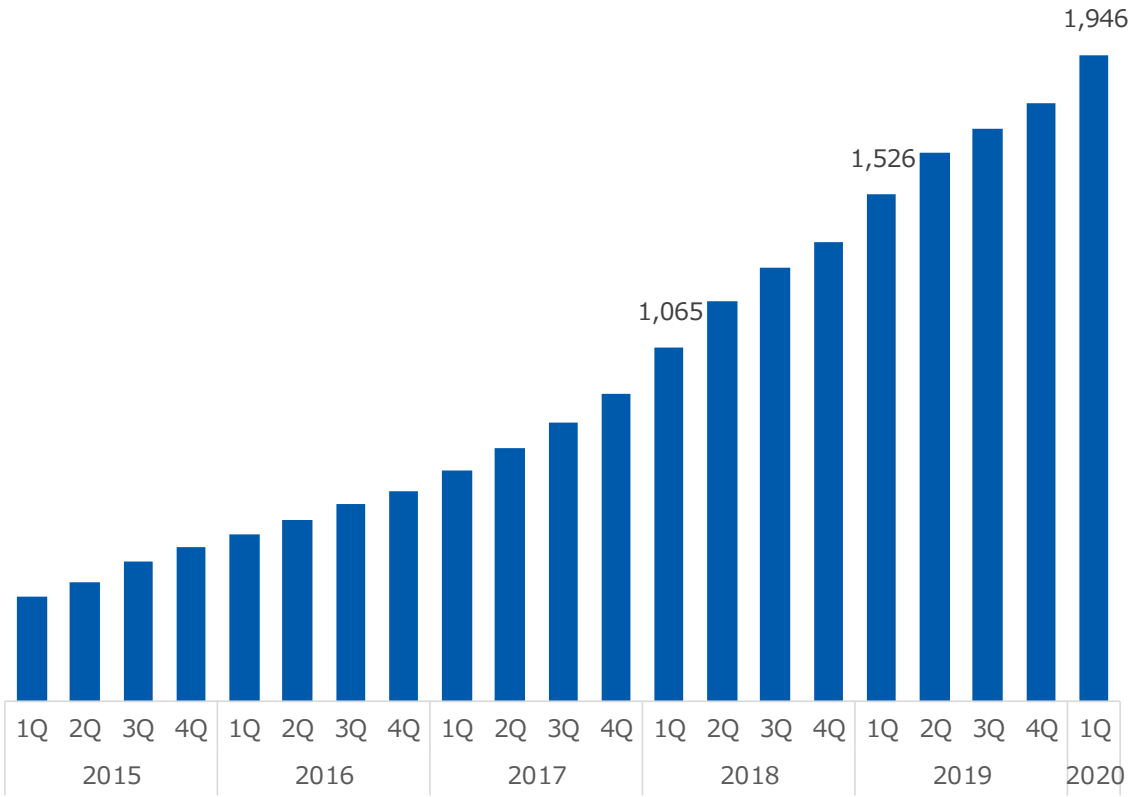

ネットインフラ｜ドメイン事業KPI

売上高

（百万円）

登録・更新件数

（千件）

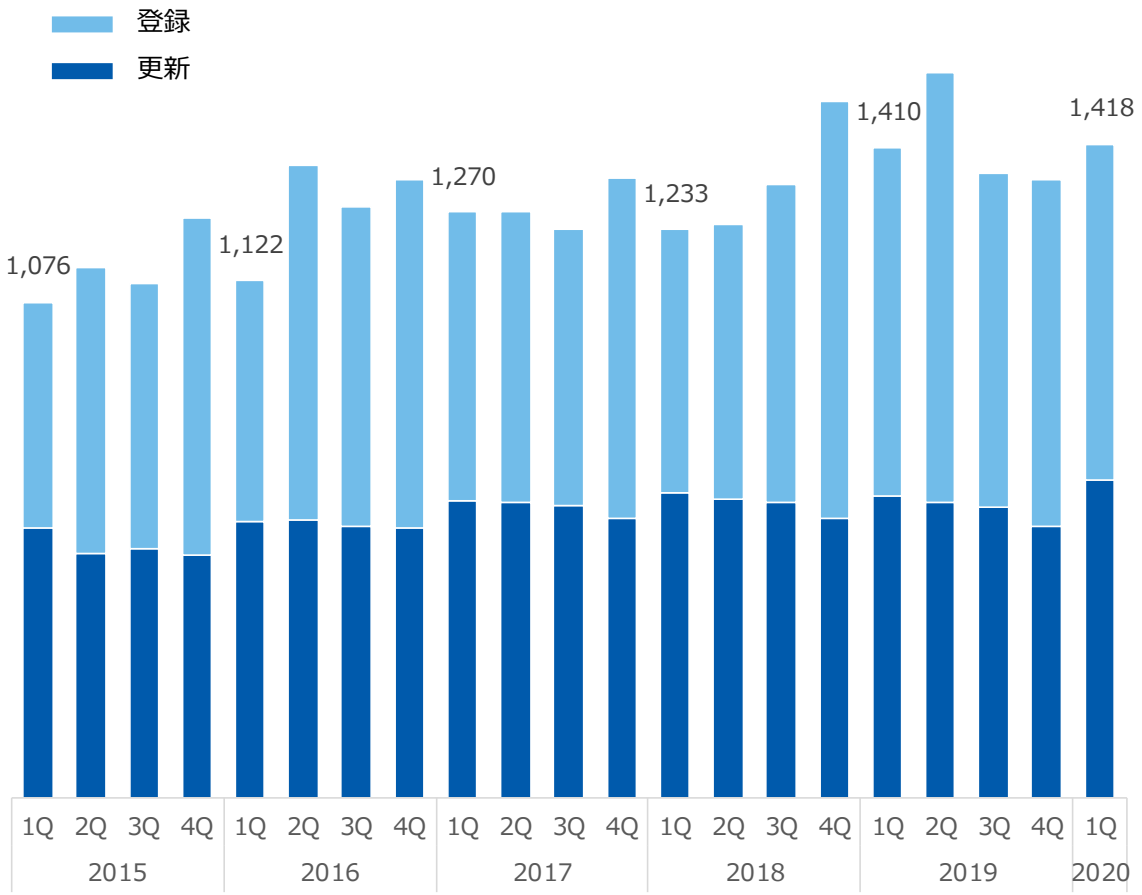

ネットインフラ｜ドメイン事業［事業構造］

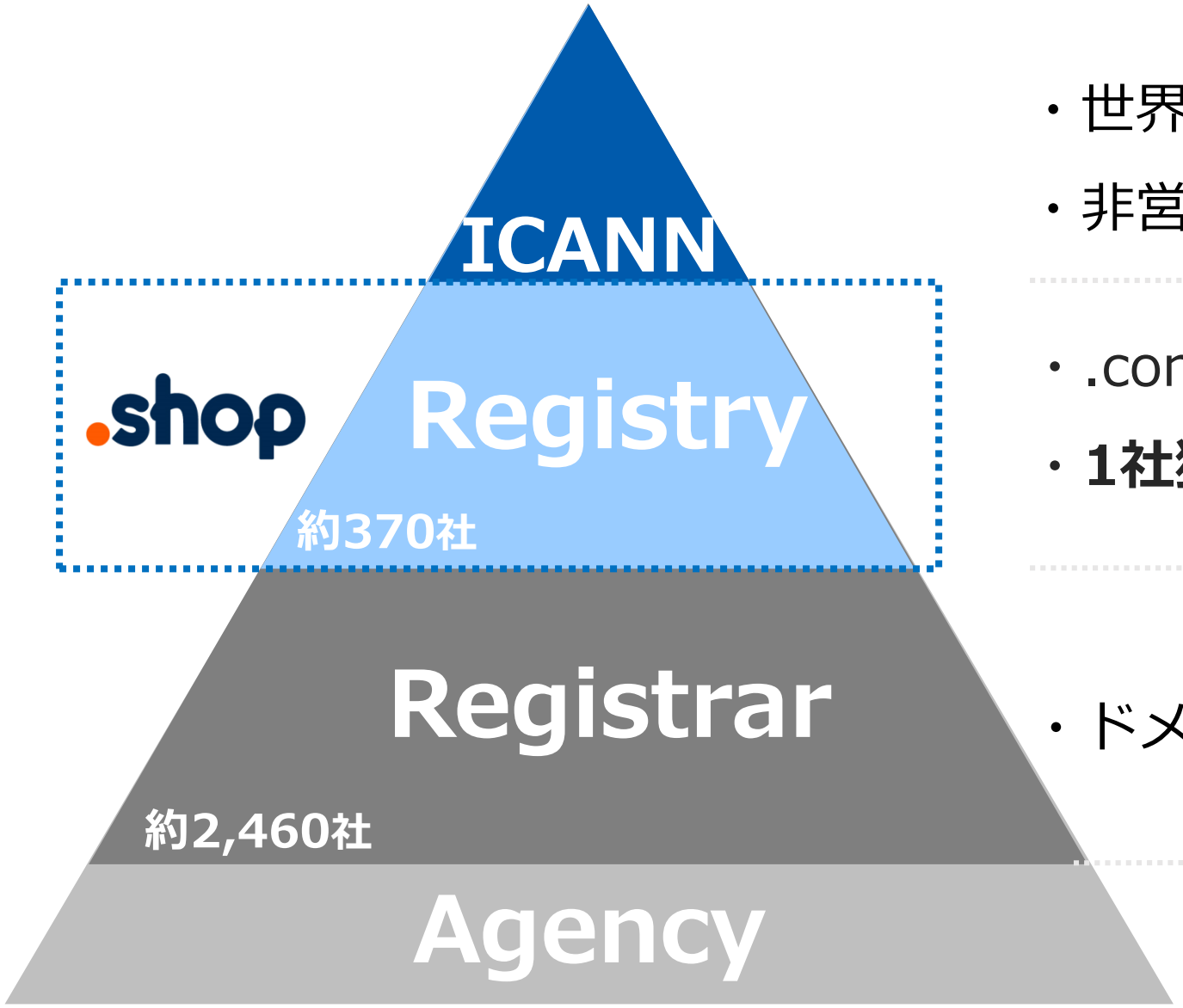

・世界のドメイン管理
・非営利団体

・.com .netなど**卸元**
・**1社独占**提供

・ドメイン登録、販売

・販売代理店

ネットインフラ｜ドメイン事業［レジストリシェア］

GMOインターネットグループのレジストリシェア

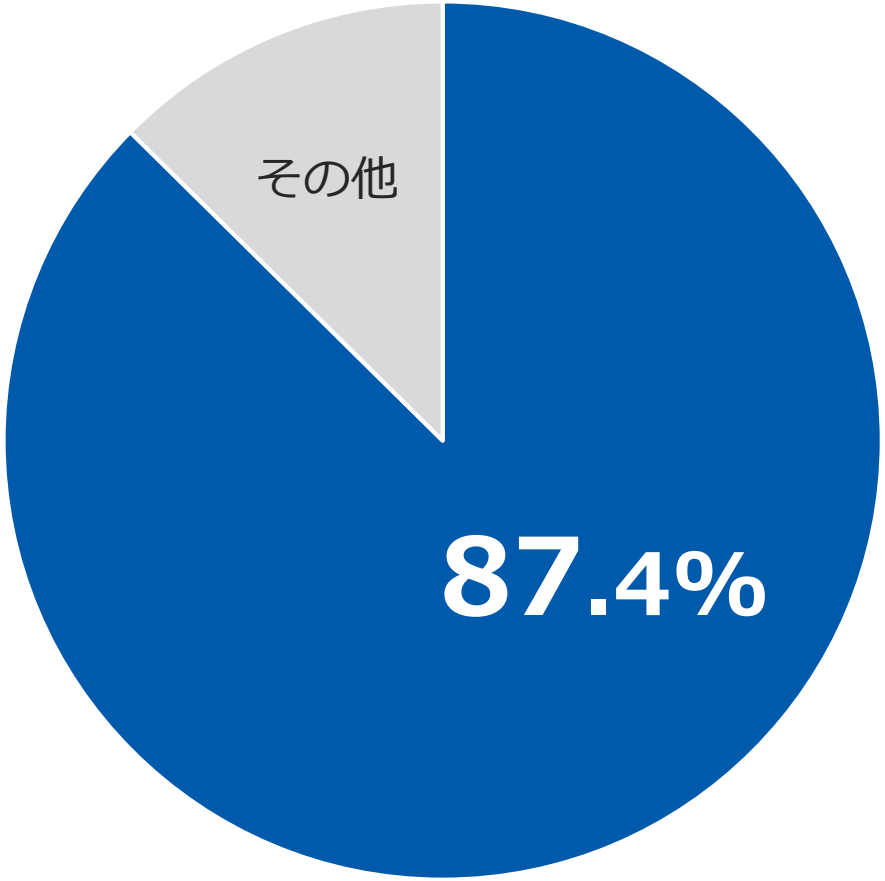

国内

No.1

87.4%

GMO REGISTRY
+
GMO BrightsConsulting

.shop .tokyo
.nagoya .yokohama
.canon .hitachi

ネットインフラ｜レジストリ事業［ .shop ］契約件数

（万件）

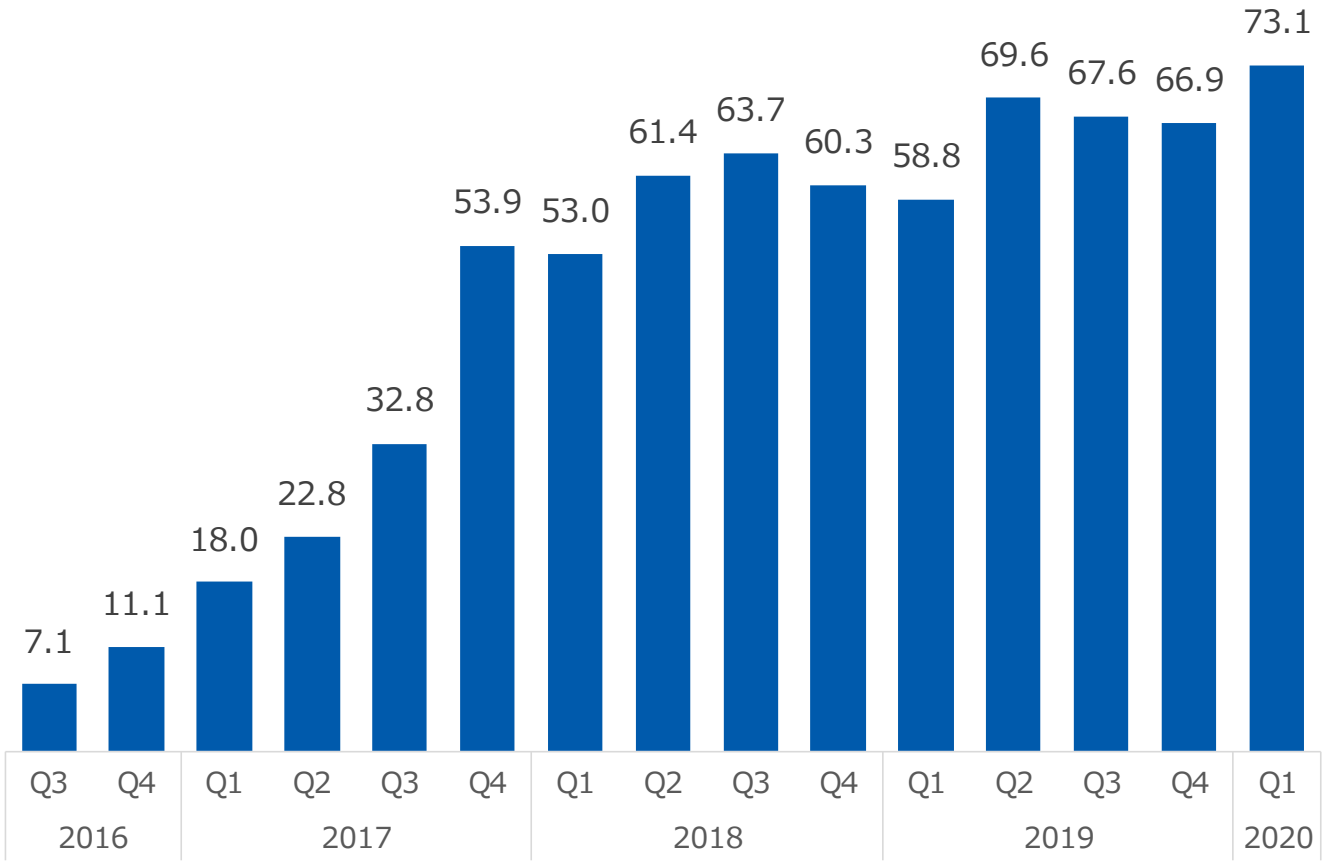

※1

新gTLDランク9位

更新率**73.5**%※2

＜新gTLD登録数ランキング（万件）＞

1位	.icu	668
2位	.top	382
3位	.xyz	319
4位	.site	213
5位	.online	155
6位	.vip	139
7位	.wang	139
8位	.club	137
9位	**.shop**	**75**
10位	.live	70

※1：2020年4末時点（https://ntldstats.com/tld/より当社作成）
※2：2016年9月から2018年2月登録分を更新母数とした2回目更新率

ネットインフラ｜ドメイン事業［世界のレジストラ］

1	GoDaddy®	6	PDR Public Domain Registry
2	network solutions®	7	WILD WEST DOMAINS®
3	tucows	8	HEG
4	enom®	9	CSC
5	GMO INTERNET GROUP	10	OVHcloud

Source: https://www.webhosting.info/domain-registrar-statistics (as of **April 2020**)

ネットインフラ｜クラウド・ホスティング事業KPI

売上高

（百万円）

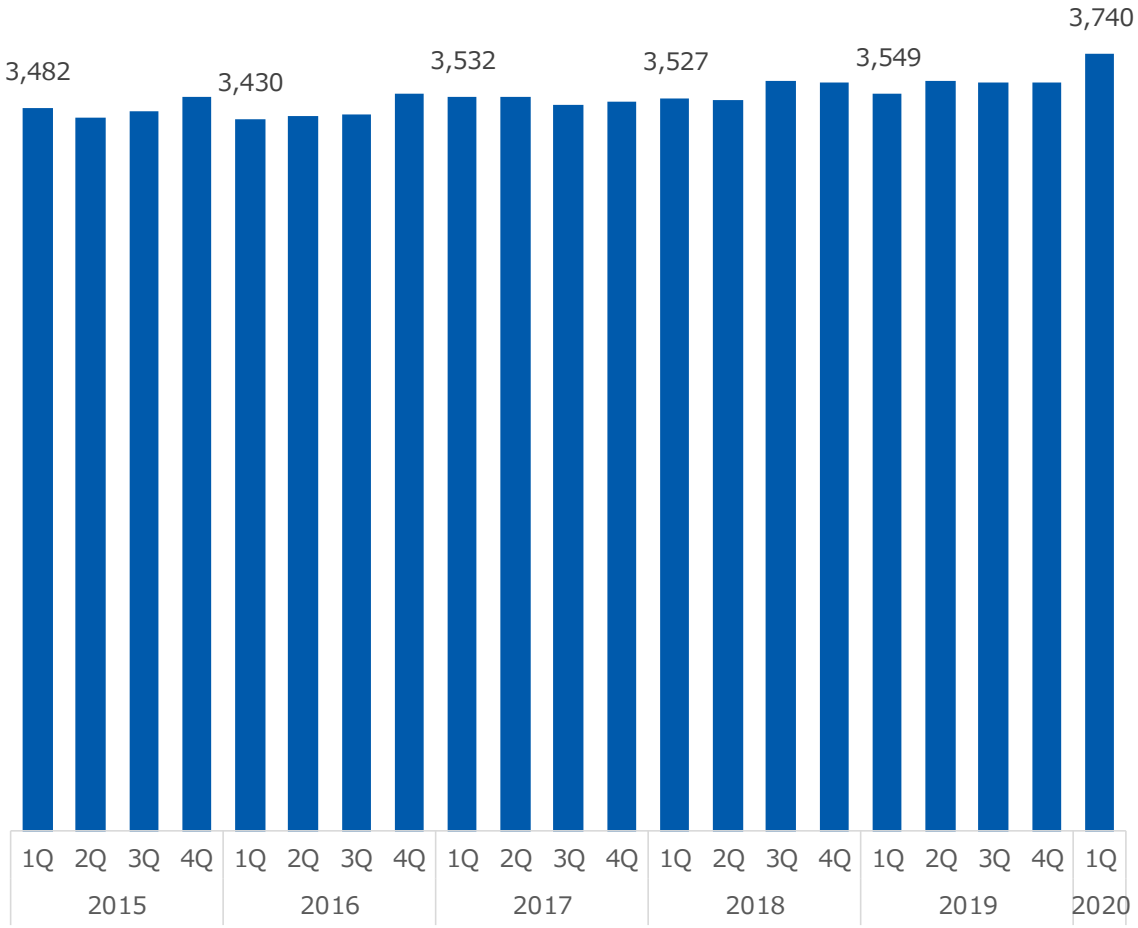

契約件数

（千件）

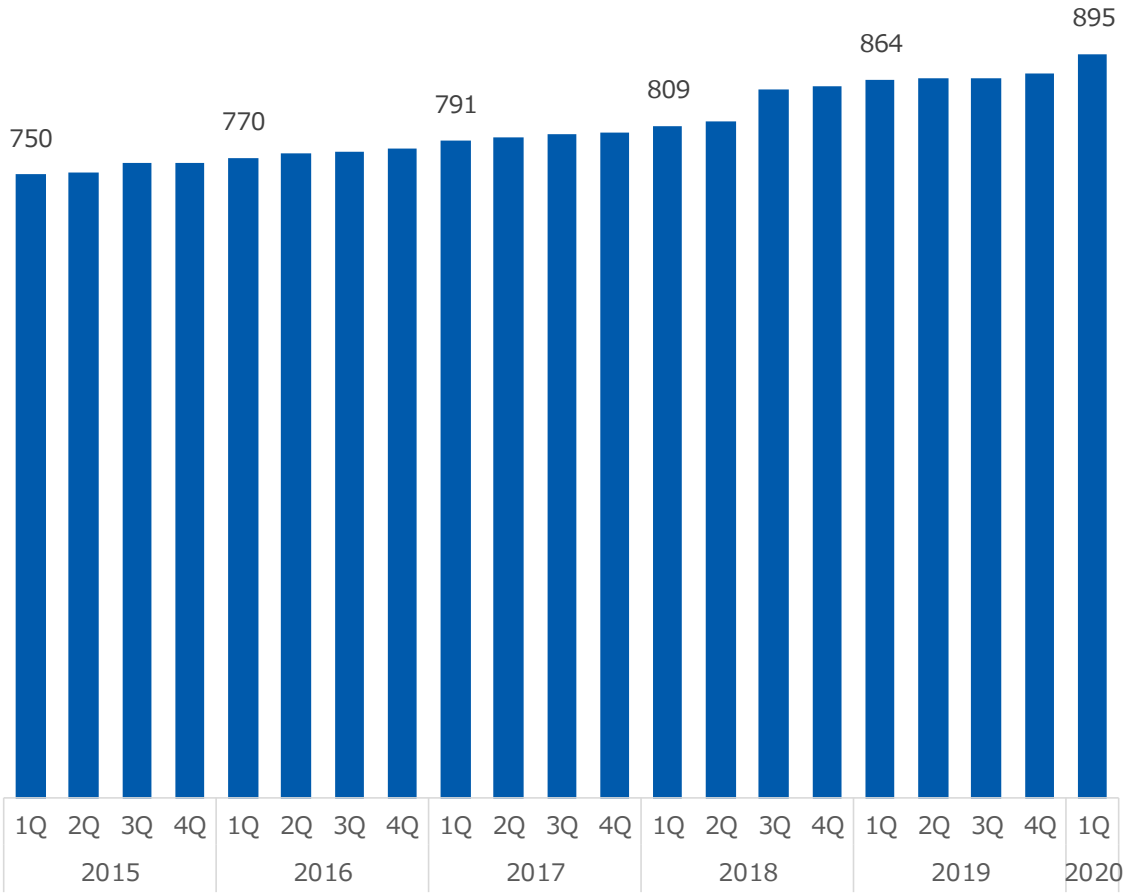

ネットインフラ｜EC支援事業（ASPカート事業KPI）

売上高

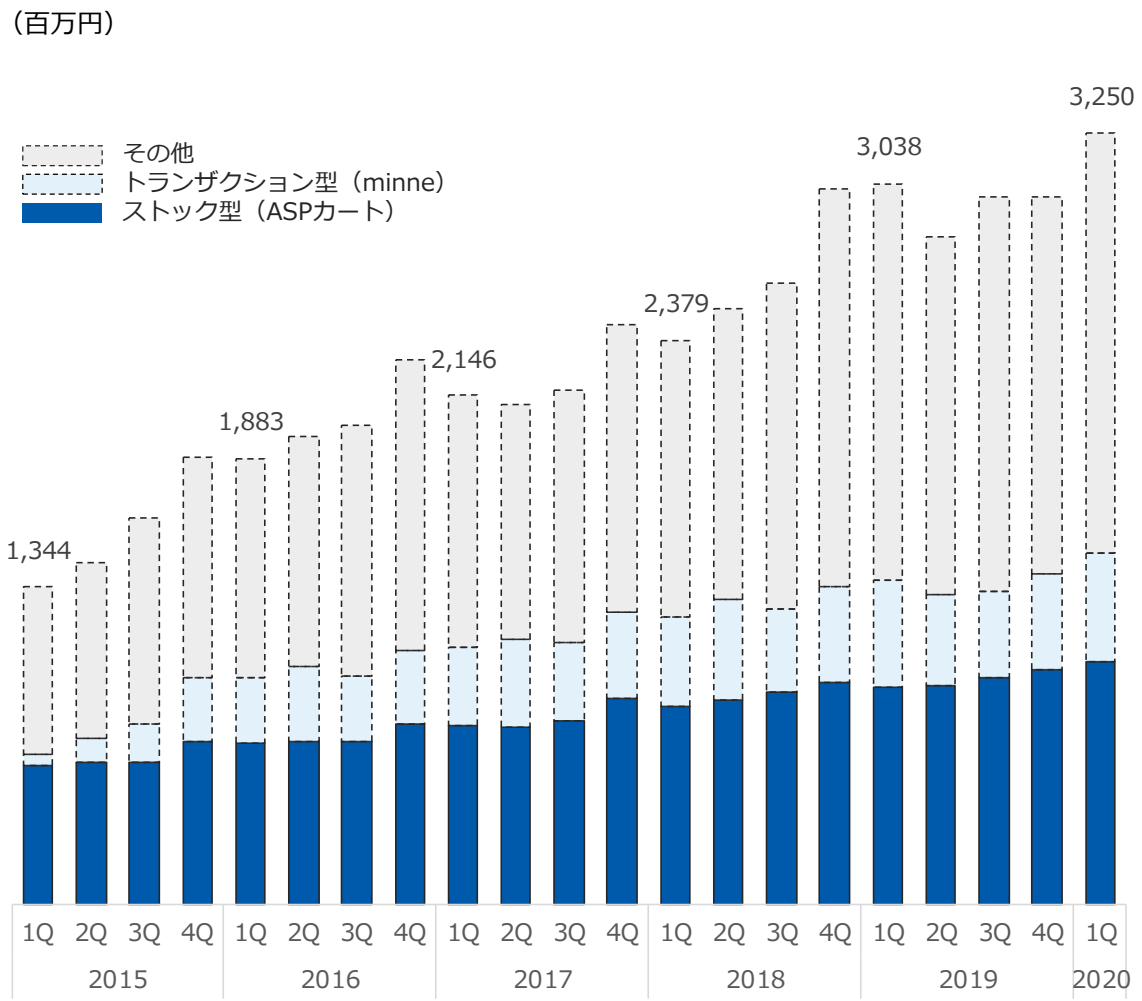

ASPカート有料店舗数

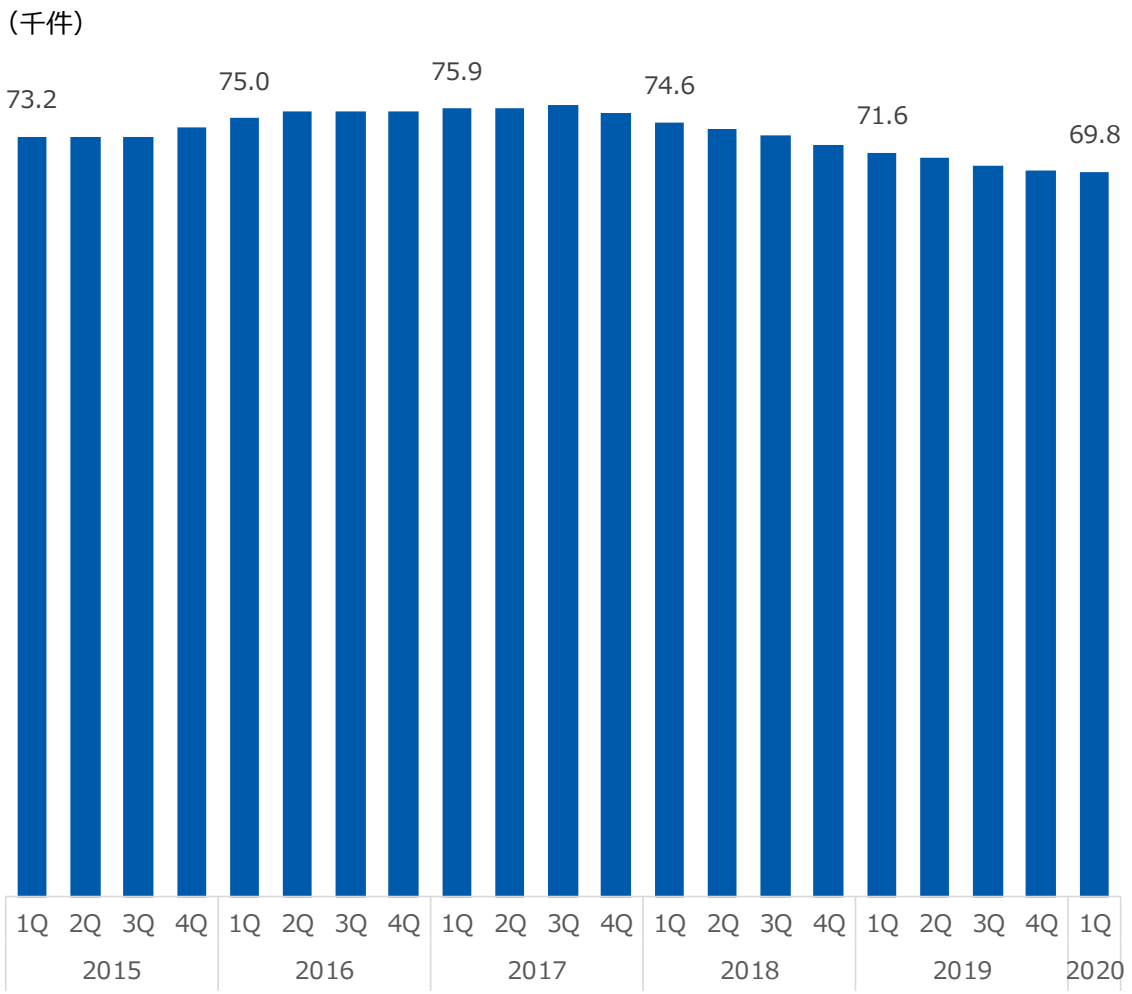

ネットインフラ｜EC支援事業［ minne ］流通総額

ネットインフラ｜EC支援事業［ FREENANCE ］ビジネスモデル

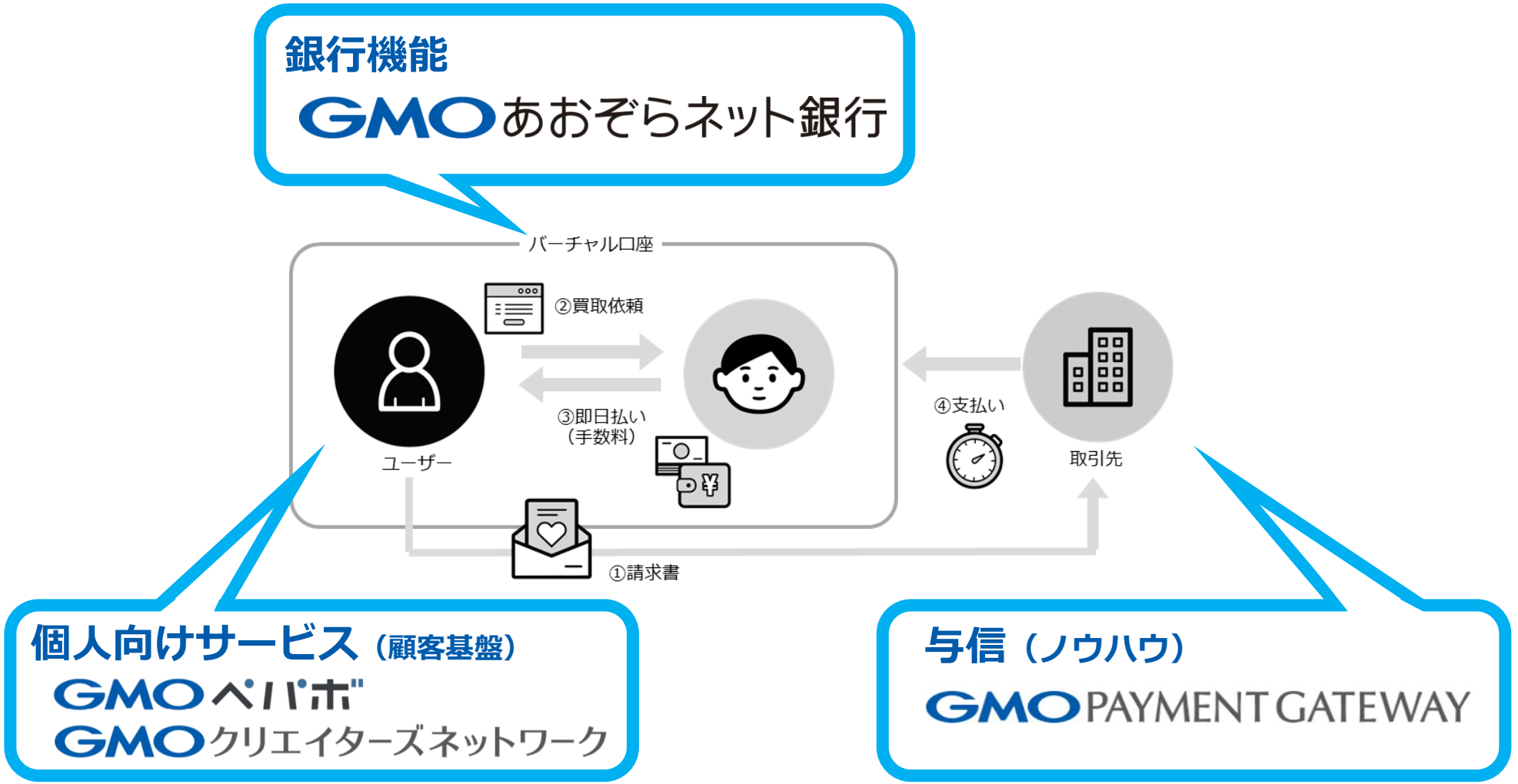

※19/8/1　GMOペパボ株式会社2019年第2四半期決算説明会資料より当社にて作成

ネットインフラ｜EC支援事業［ FREENANCE ］請求書買取額の推移

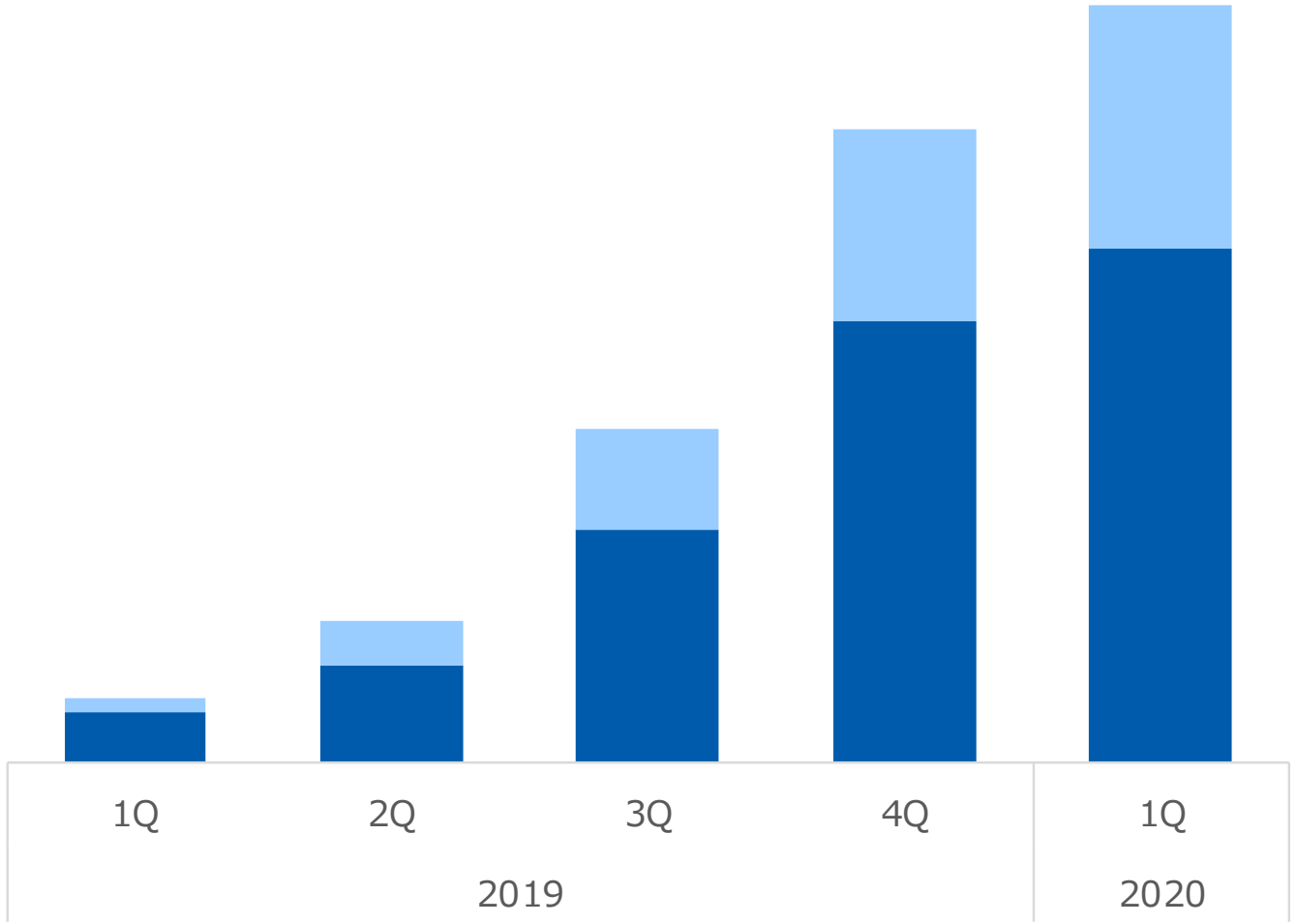

リピーターを中心に

顧客基盤が拡大

初回利用者
リピーター

ネットインフラ｜セキュリティ事業［ GlobalSign ］KPI

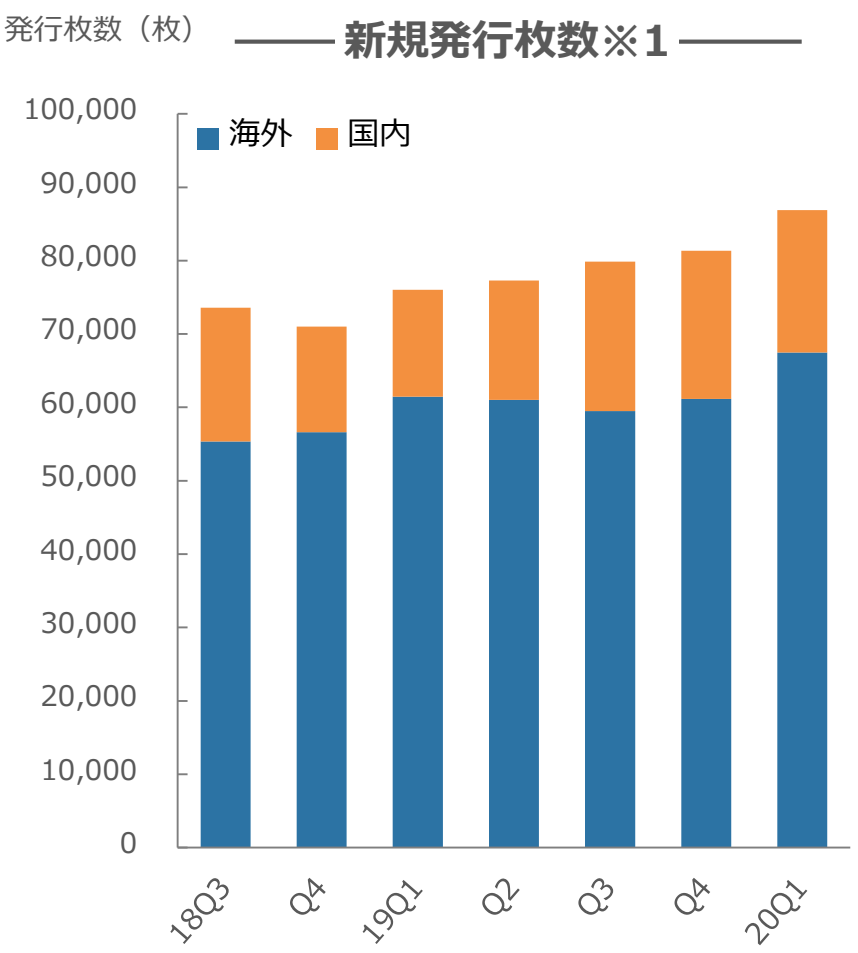

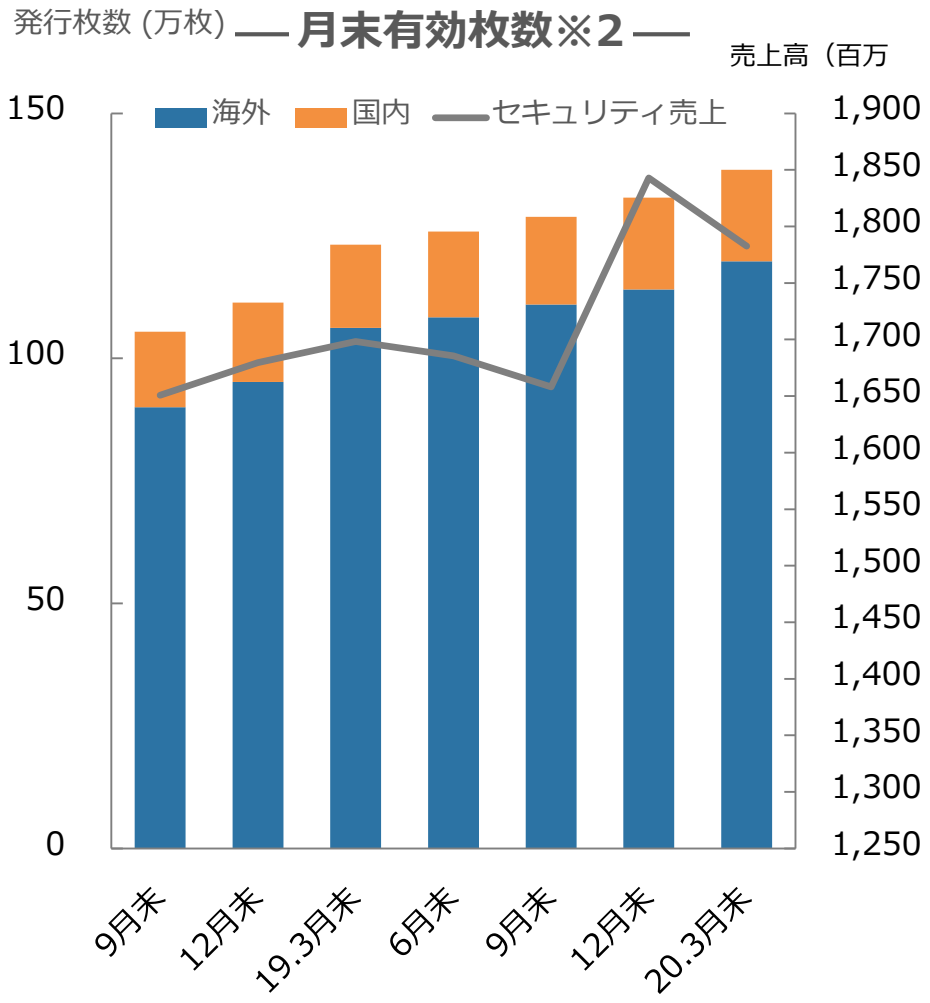

※1 枚数無制限契約及び毎月大量発行の枚数を調整した数値

※2 有効枚数とは、現在電子証明書の有効期限内であり実際に利用されているアクティブな枚数

ネットインフラ｜決済事業　主要KPI推移

グループ全体での決済処理金額は年間約5兆1千億円に

稼動店舗数 122,328店※1決済処理件数 5.8億件、決済処理金額 約1.2兆円※2

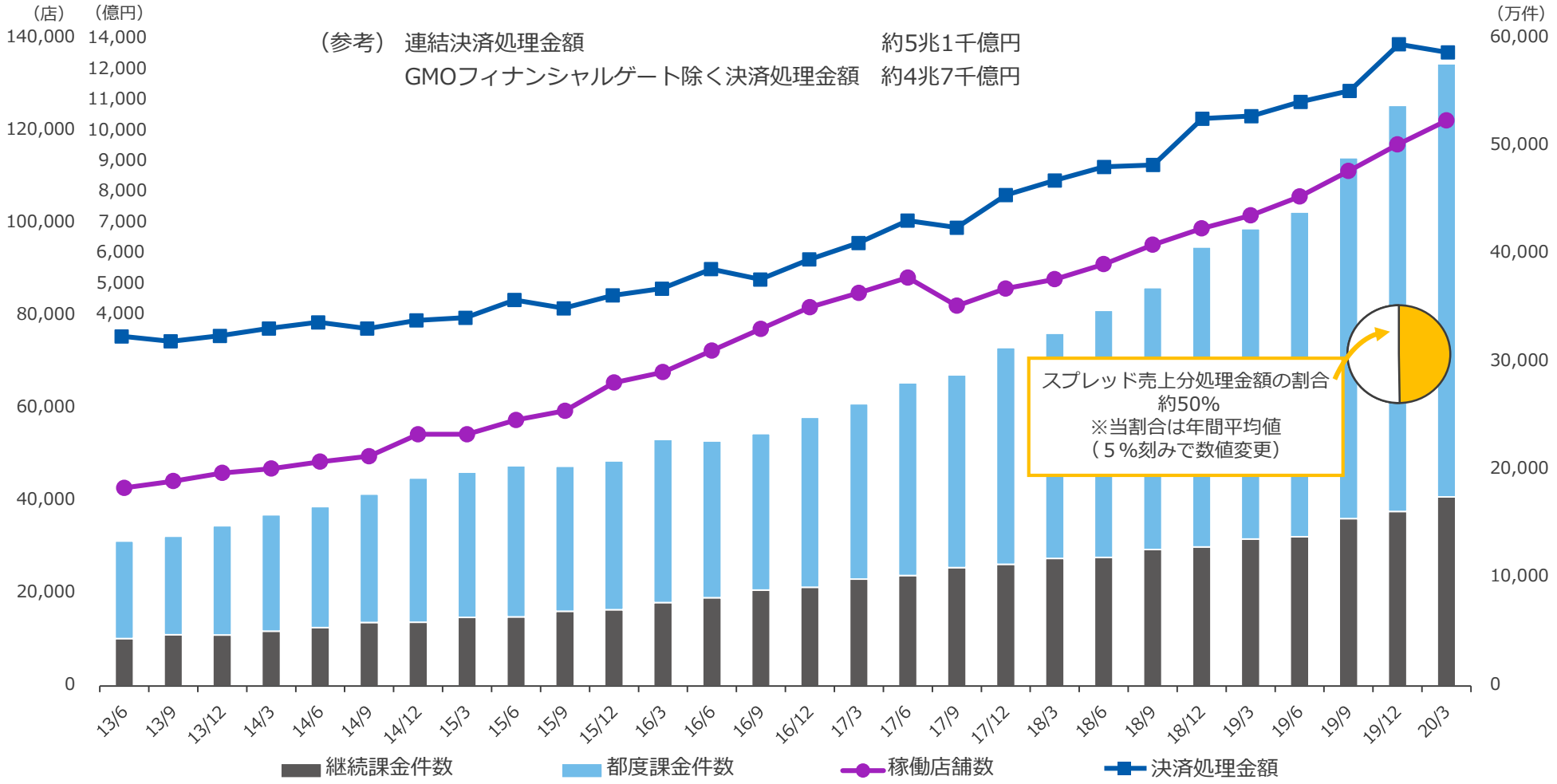

※1 直近の著しい稼働店舗数増加要因となる特定案件に係る新規店舗数を除く。なお、当該案件を含む2020年3月末時点の稼働店舗数は281,500店（前年同期比＋111.3%）

※2 稼動店舗数は四半期末時点、決済処理金額・件数は各四半期毎の実績

ネットインフラ｜決済事業　事業概要

加盟店と各決済会社との“契約”“決済情報”“お金のやりとり”を繋ぐ

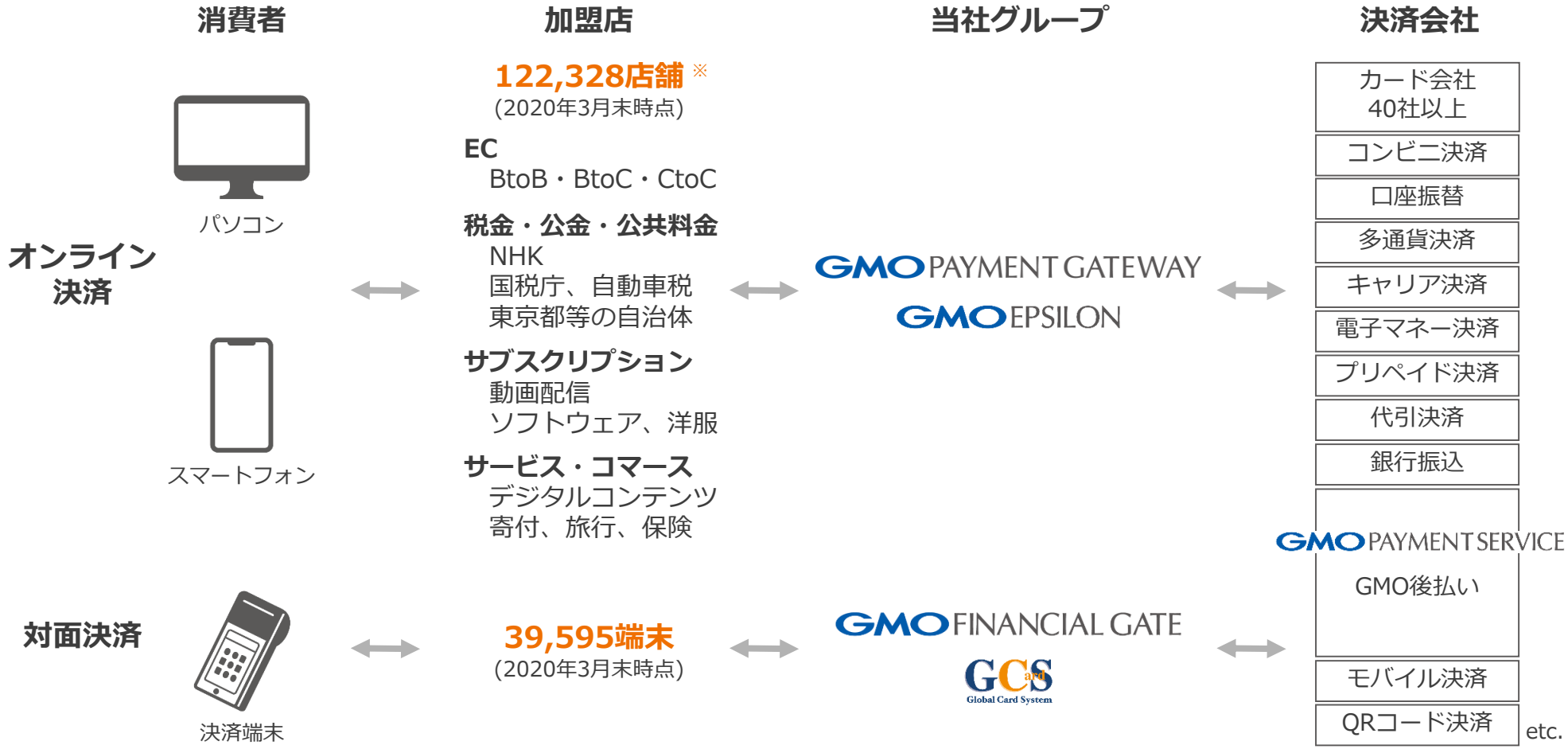

※ 直近の著しい稼働店舗数増加要因となる特定案件に係る新規店舗数を除く。なお、当該案件を含む2020年3月末時点の稼働店舗数は281,500店

インターネット金融事業

ネット金融｜事業KPI［FX・証券］

FX

取引高
(2020年1-3月)
340兆円

前年同期**205**兆円

取引高シェア
(2020年1-3月)
19.6%

前年同期**22.1**%

預り証拠金残高
(2020年3月末)
1,912億円

前年同月末**1,739**億円

株

売買代金
(2020年1-3月)
3.5兆円

前年同期**2.9**兆円

売買代金シェア
(2020年1-3月)
4.6%

前年同期**4.8**%

信用取引残高
(2020年3月末)
711億円

前年同月末**1,032**億円

FX取引高シェア、株式売買代金シェアは金融先物取引業協会、日本取引所グループ公表資料より当社作成
FX(店頭FX)のデータは、GMOクリック証券及びFXプライムbyGMOの合計値
株式売買代金シェアは、2市場の株式等個人委託売買代金(ETF・REIT含む)に占めるシェア

ネット金融｜ビジネスモデル（FX）

- 効率的なマッチングと、ポジションの保有リスクをヘッジする徹底した管理を追求
- 新たなヘッジ方法として「BtoB」を試行中、これまでのカバーコストを収益へ

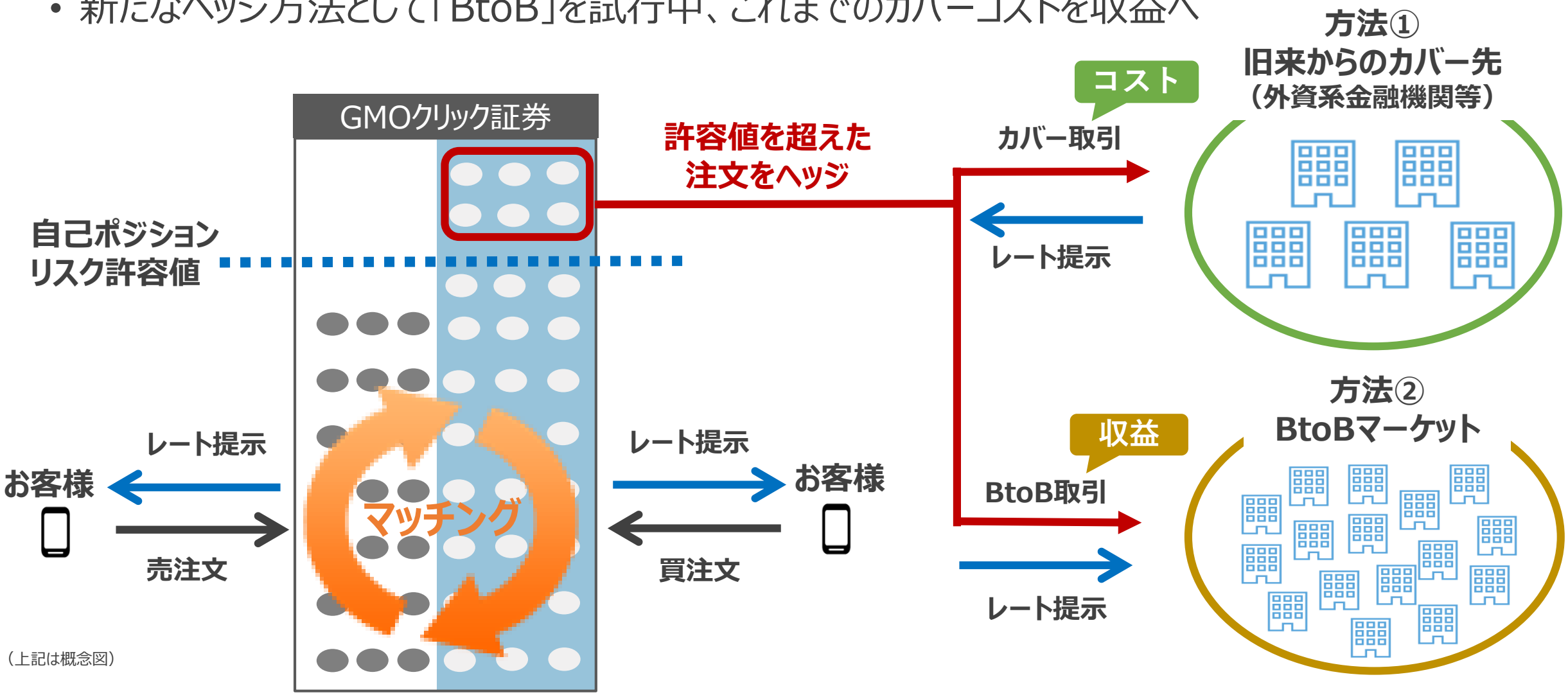

（上記は概念図）

ネット金融｜FX収益とボラティリティの関係

収益構造

対顧客取引　　カバー取引

（対顧客スプレッド × 取引数量）－（カバースプレッド ×カバー数量）

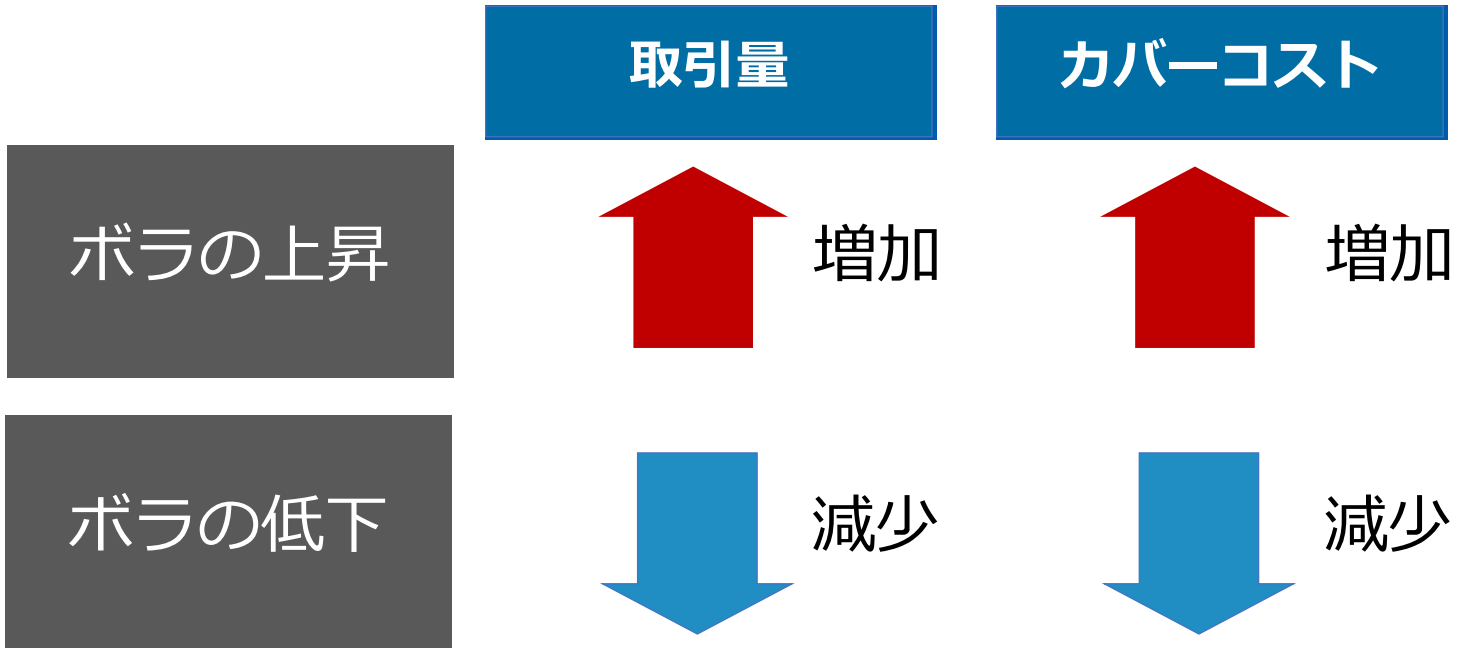

（上記は概念図）

暗号資産（仮想通貨）事業

暗号資産マイニング｜BTCマクロデータ

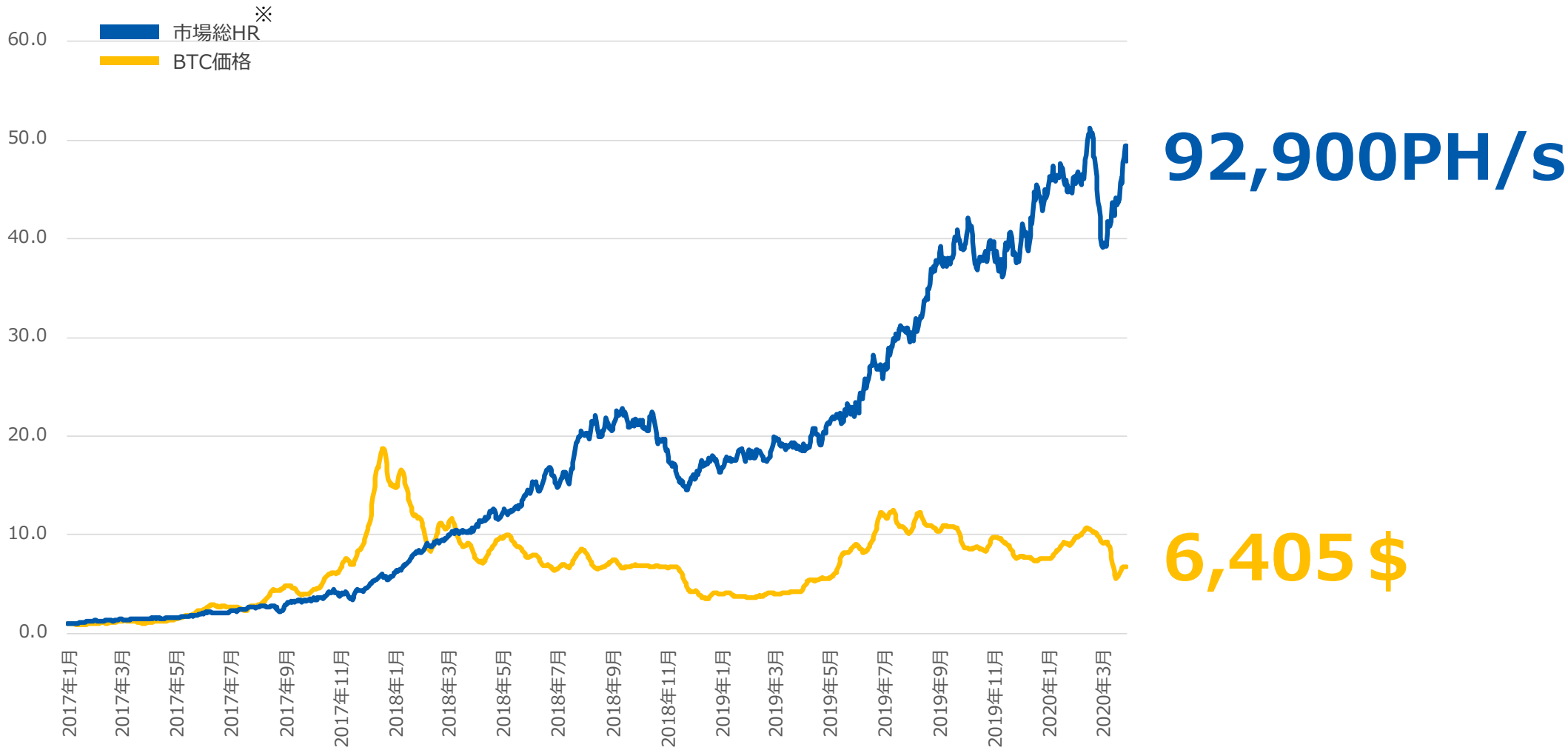

※2017年1月を1とした指数、出所：https://www.blockchain.com

暗号資産マイニング｜自社ハッシュレート・採掘高

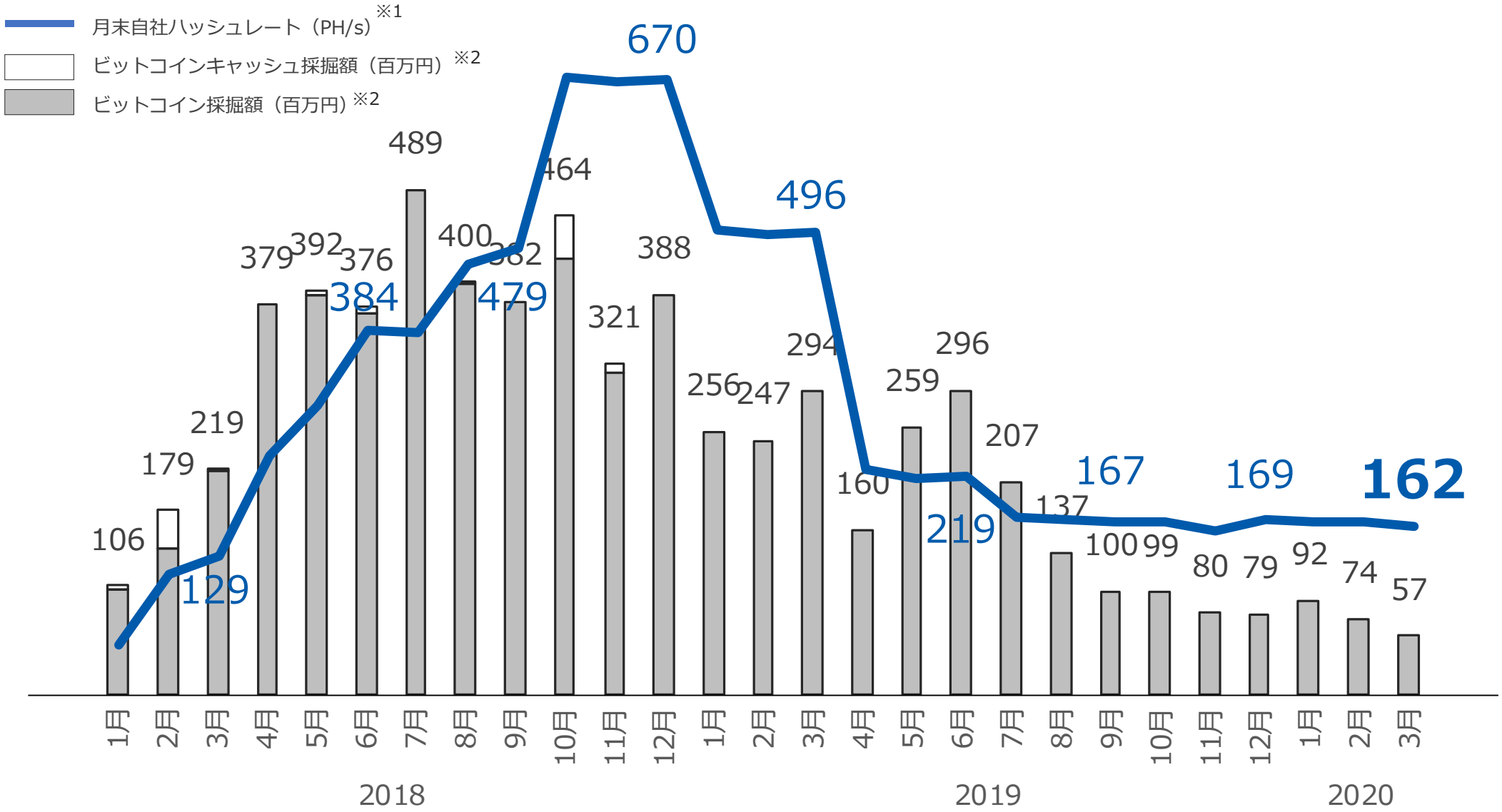

※1:ハッシュレート。当社がマイニングに要する採掘能力　※2:BTC、BCHの採掘量に月末のレートを乗じて計算した参考値（正確な採掘収益とは異なります）

暗号資産交換｜売買代金・口座数

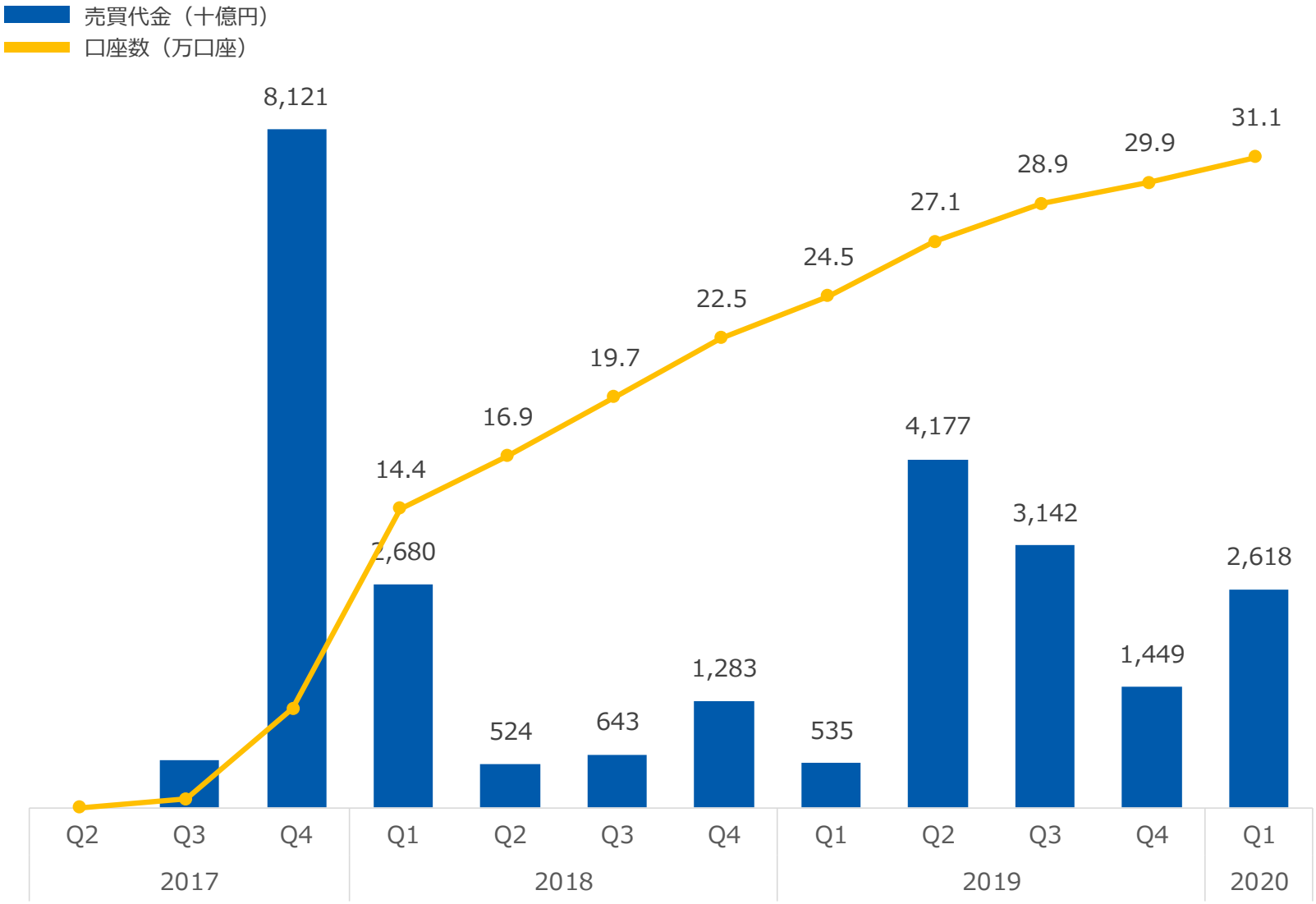

口座数は順調に拡大

GMOあおぞらネット銀行

ネット銀行｜証券コネクト口座

GMOクリック証券 × GMOあおぞらネット銀行

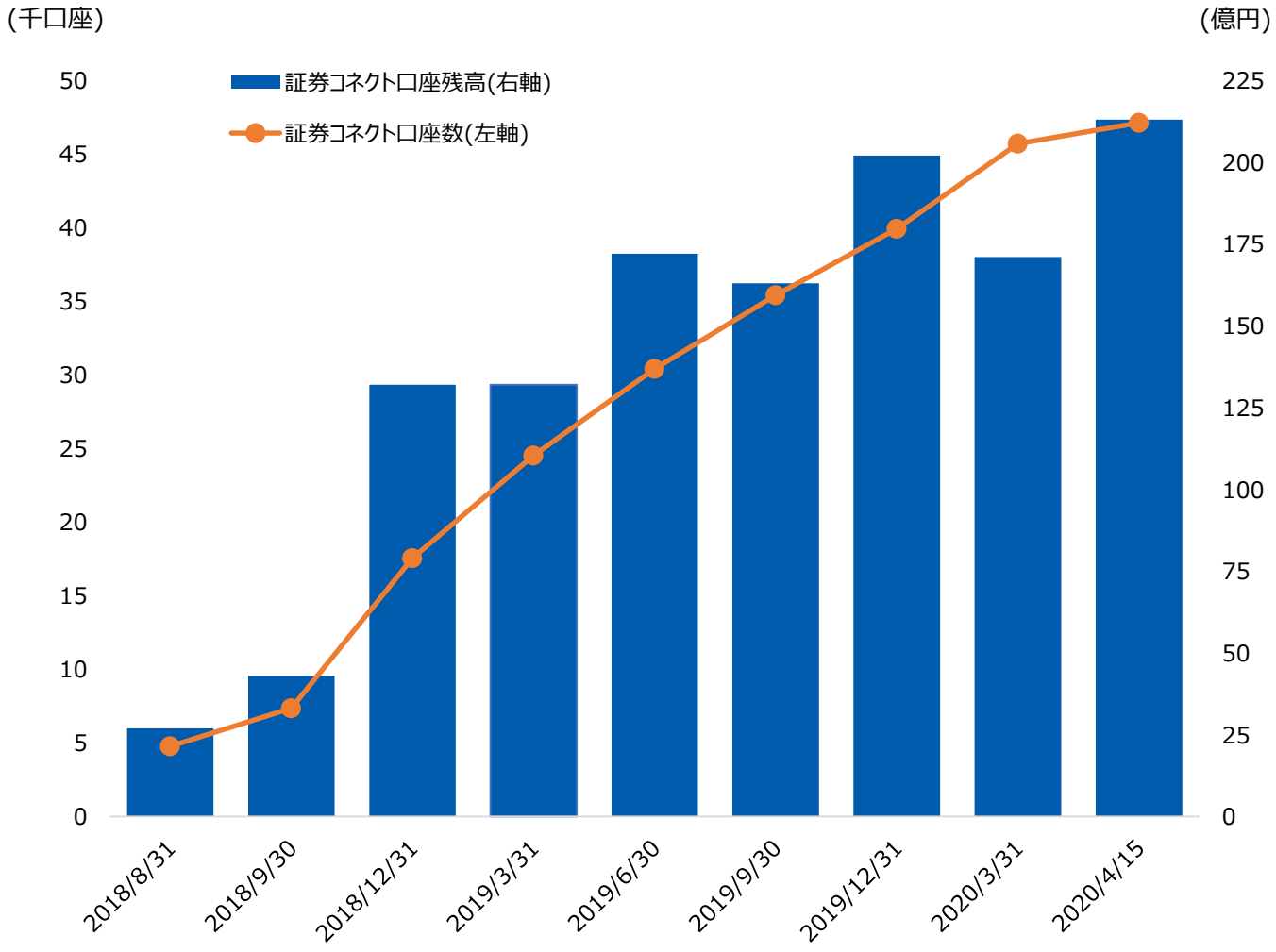

口座数・残高とも
堅調に推移

GMOあおぞらネット銀行

すべてはお客さまのために。

No.1 テクノロジーバンクを目指して

テクノロジーを駆使し、

既存の銀行との**差別化**をはかり、

お客さまに**５つの価値**をご提供する

※GMOあおぞらネット銀行　2018年7月17日発表　ネット銀行事業開始　記者説明会資料より弊社作成

ネット銀行｜ サービスロードマップ

GMOあおぞらネット銀行

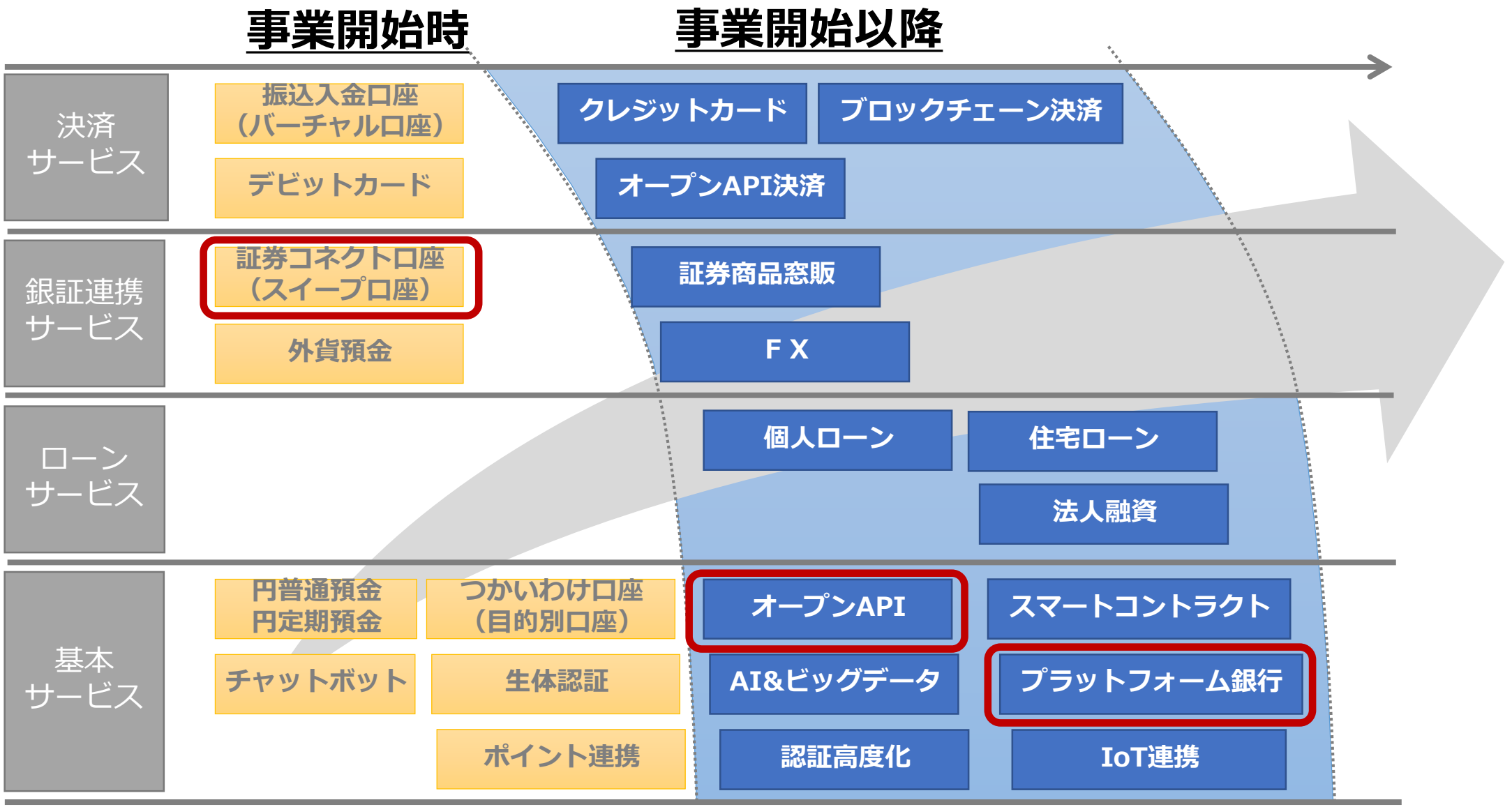

※GMOあおぞらネット銀行　2018年7月17日発表　ネット銀行事業開始　記者説明会資料より弊社作成

その他

グループトピックス 1（'20 1-3月）

1/20 GMO Mobility Cloud

GMOモビリティクラウド、国内初、交通事故を自動検知・通報するOBDⅡコネクタを提供開始～ LTE通信機能とセンサー機能を搭載し、自動車をIoT化 ～

1/21 GMO NIKKO

「GMO MARS アフィリエイト」にコールトラッキング機能を実装
～電話経由での成果計測により、広告主の顧客獲得機会が拡大～

1/22 GMO PAYMENT GATEWAY

返金・送金サービスの受取方法に「ATM受取」を追加
～EC・オンラインサービスでの返金・送金の受け取りがセブン銀行ATMでも可能に～

1/27 GMOクラウド GlobalSign

「GMO電子契約サービスAgree」と「キマRoom! ConnectがAPI連携を開始
～不動産会社と周辺会社のシームレスな連携で、電子契約サービスの利用を加速～

1/30 GMO PAYMENT GATEWAY

インフォマートとGMO-PG、請求書をワンクリックで資金化できる「電子請求書早払い」のサービスを開始～スピーディな資金調達手段の提供で、中小企業の経営をサポート～

2/4 GMO MAKESHOP

ネットショップ構築ASP業界初！「MakeShop byGMO」の集客ツール「アイテムポスト」が2/4(火)より「LINEショッピング」と連携～月額掲載費用無料キャンペーンを実施～

2/6 GMO MEDIA くまポン

GMOメディア、GMOくまポンをグループ化～連携強化により、両社のサービス運営ノウハウを活かし、O2Oマーケティングをサポート～

グループトピックス 2（’20 1-3月）

2/13	GlobalSign	EU の「eIDAS」・「PSD2」に準拠したトラストサービスを欧州中心に提供開始 ～日本国内企業とEU圏内企業間における国際電子商取引・電子契約をサポート～
2/27	GMO PAYMENT GATEWAY	売掛債権買取による早期資金化「GMO BtoB早払い」請求段階に加え、受注段階での買取を開始～より早期に売掛金を資金化できるオプションで、資金調達を支援～
2/27	GMO DigiRock	ドメイン登録＆ホスティングサービス「バリュードメイン」本人認証サービス「Value-Auth byGMO」を提供開始～SMSやメールによる本人認証を低価格で実現～
3/6	GMO INTERNET	「お名前.com」、簡単にブランド保護対策ができる「ドメインモニタリング」を提供開始
3/16	GMO PlayAd GMO RESEARCH	動画検証ツール「PlayAds byGMO」提供開始 ～企業のマーケティングにおける動画クリエイティブの制作をサポート～
3/16	GMOペパボ	オンラインイベント『minneのハンドメイドマーケット2020』開催 ～『＃エアハンマケ』をキーワードに、イベント特別販売やライブ配信などを実施～
3/24	GMOあおぞらネット銀行	GMOあおぞらネット銀行の「銀行API開発者ポータルサイト」が金融イノベーションのアワード「JFIA2020」金融機関カテゴリで優秀賞を受賞

上場グループ会社の状況 【1】（’20 1-3月）

GMO PAYMENT GATEWAY

（百万円）

銘柄コード	東証一部（3769）			
	インターネットインフラ事業（決済事業）			
	2019年9月期 第2四半期	2020年9月期 第2四半期	2020年9月期 第2四半期（累計）	2020年9月期 業績予想（進捗率）
売上収益	7,769	9,356	18,386	36,618 (50.2%)
営業利益	2,181	2,623	4,704	10,376 (45.3%)
最終利益	1,499	1,679	3,408	6,110 (55.8%)

＊2018年9月期よりIFRSを適用

出所：各社決算短信

上場グループ会社の状況 【2】（'20 1-3月）

GMO CLOUD

（百万円）

銘柄コード	東証一部（3788）		
	インターネットインフラ事業（クラウド・ホスティング、セキュリティ事業）		
	2019年12月期 第1四半期	2020年12月期 第1四半期	2020年12月期 業績予想（進捗率）
売上高	3,222	3,445	13,691 (25.2%)
営業利益	395	415	1,542 (27.0%)
経常利益	396	493	1,570 (31.4%)
最終利益	326	359	1,132 (31.8%)

出所：各社決算短信

上場グループ会社の状況 【3】（'20 1-3月）

（百万円）

銘柄コード	東証二部（3633） インターネットインフラ事業（ドメイン、クラウドホスティング、EC）		
	2019年12月期 第1四半期	2020年12月期 第1四半期	2020年12月期 業績予想（進捗率）
売上高	2,185	2,398	9,600 (25.0%)
営業利益	300	194	829 (23.5%)
経常利益	308	240	837 (28.7%)
最終利益	245	128	542 (23.8%)

出所：各社決算短信

上場グループ会社の状況 【4】（’20 1-3月）

GMO FINANCIAL HD

（百万円）

銘柄コード	JASDAQスタンダード（7177）		
	インターネット金融事業、暗号資産事業		
	2019年12月期 第1四半期	2020年12月期 第1四半期	2020年12月期 業績予想
売上高	6,905	10,365	―
営業利益	1,348	4,048	―
経常利益	1,314	3,820	―
最終利益	617	2,344	―

出所：各社決算短信

上場グループ会社の状況 【5】（'20 1-3月）

GMO ADPARTNERS

（百万円）

銘柄コード	JASDAQスタンダード（4784） インターネット広告・メディア事業		
	2019年12月期 第1四半期	2020年12月期 第1四半期	2020年12月期 業績予想（進捗率）
売上高	8,886	9,141	36,000 (25.4%)
営業利益	114	191	280 (68.4%)
経常利益	128	352	320 (110.2%)
最終利益	94	260	200 (130.5%)

出所：各社決算短信

上場グループ会社の状況 【6】（’20 1-3月）

（百万円）

銘柄コード	東証マザーズ（6026）		
	インターネット広告・メディア事業		
	2019年12月期 第1四半期	2020年12月期 第1四半期	2020年12月期 業績予想（進捗率）
売上高	710	776	3,100 (25.1%)
営業利益	14	30	50 (61.0%)
経常利益	12	31	50 (62.1%)
最終利益	115	25	20 (127.5%)

出所：各社決算短信

上場グループ会社の状況 【7】（’20 1-3月）

GMO MEDIA

（百万円）

銘柄コード	東証マザーズ（6180）		
	インターネット広告・メディア事業		
	2019年12月期 第1四半期	2020年12月期 第1四半期	2020年12月期 業績予想（進捗率）
売上高	1,134	948	5,700 (16.6%)
営業利益	68	▲6	▲600 (-)
経常利益	68	▲6	▲600 (-)
最終利益	46	▲6	▲600 (-)

＊2019年12月期は単体、2020年12月期より連結

出所：各社決算短信

上場グループ会社の状況 【8】（’20 1-3月）

GMO RESEARCH

（百万円）

銘柄コード	東証マザーズ（3695）		
	インターネット広告・メディア事業		
	2019年12月期 第1四半期	2020年12月期 第1四半期	2020年12月期 業績予想（進捗率）
売上高	807	915	3,630 (25.2%)
営業利益	57	58	240 (24.2%)
経常利益	56	47	220 (21.8%)
最終利益	40	31	152 (20.4%)

出所：各社決算短信

すべての人にインターネット

GMO